



<u>Click here to access the Student Navigator</u>. The student navigator page contains links to all the pages you will need if you are learning from home.

Click here to access a guide to INSIGHT, our student information system.

#### **Contents**

Key dates	1
IT Donations	
Army Visit	2
Lateral Flow Device Tests and Self Isolating	3
Increasing data allowances on mobile devices to support children and young people	3
CA Library Presents	4
Careers Update	6
Fun Careers Quizzes	6
West of England Inspiration Fair	6
Adults seeking careers advice	6
National Careers Service Virtual Jobs Fair	7
JCA careers blog	10
The Big String & The Big Blast 2021!	10
Safeguarding - Supporting young people online	12

#### Key dates

28<sup>th</sup> January

Year 9 Parents' Evening

Timing for Yr9 Parents Evening is 3:45pm - 6:15pm. Appointment sheets will be emailed to parents/guardians over the coming days.







#### **IT Donations**

Can you help? We need any unused laptops, tablets or small computers you may have, to give to your students, so they can all go to all of their lessons from home. Please drop anything into reception where it will be gratefully received. Leave your name and a contact number too, and don't forget the charger.

#### Army Visit



# The Army visit our Rapid Response Testing Centre

Wednesday On Sergeant welcomed Sam Curtis and Gunner Alex Clifford from 1st Regiment Horse Guard Artillery to JCA. The purpose of their visit was to review current Rapid Response Testing Centre which included observing how we carry out our daily staff and scheduled student testing. We are

pleased to report that they were very happy with our current set up and that the processes and measures we have put in place ensure that both staff and students remain safe and that they are supported during the testing experience. They then worked with our Senior Operations Manager to review the layout of the testing centre and then agreed on a plan to improve it so that our testing becomes even more streamlined and efficient. We would like to thank the Army for sharing their advice and time to ensure that we continue to meet the standards set by the NHS and the Government.







#### Lateral Flow Device Tests and Self Isolating

We have recently received information from Public Health England (PHE) regarding a new update about the Lateral Flow Device (LFD) tests and the need to self-isolate.

Previously, if a student or member of staff tested positive using the LFD tests they would have been advised to book a confirmatory PCR test. If the result of the PCR test was positive then the student or member of staff would need to self-isolate and we would then investigate and inform any close contacts.

The new advice states that from 25<sup>th</sup> January, a Positive LFD test triggers the legal duty to immediately start self-isolating and removes the need to have a confirmatory PCR test. As an academy we would begin the process of identifying close contacts immediately, therefore reducing the chance of the virus spreading.

The change of advice from PHE is due to the prevalence of the virus being so high, and the concern that waiting for a confirmatory test result will delay the start of contract tracing. As has always been the case, if we have a positive LFD test result we will contact you and support you in the next steps that need to be taken.

Please note that when the prevalence of the virus decreases sufficiently, PHE will reintroduce confirmatory PCR testing for positive LFD results identified. We will inform you if and when this is due to happen.

Increasing data allowances on mobile devices to support children and young people

BT working in partnership with DfE have launched <u>a scheme which temporarily increases data allowances</u> for mobile phone users on certain networks. This is so that children and young people can access remote education if their face-to-face education is disrupted.







Schools, trusts and local authorities can request mobile data increases for children and young people who:


- do not have fixed broadband at home
- cannot afford additional data for their devices
- are experiencing disruption to their face-to-face education

If you would like us to do this on behalf of your child, please email <u>JCAinfo@clf.uk</u> with the following information:

- 1. the name of the account holder
- 2. the number of the mobile device
- 3. the mobile network of that device

#### **CA Library Presents**

## Book of the Week - 25/01/21 Nowhere on Earth, by Nick Lake



Sixteen-year-old Emily and her younger brother Aiden are on the run when the small plane they've stowed away on crashes in the frozen Alaskan wilderness. Emily will need all of her survival skills to ensure Aiden and their wounded pilot, Bob, make it off the mountain alive. Especially as they are being pursued by mysterious government forces who know that there is more to Aiden than appears. An adrenaline-fueled thriller that still makes time to explore the importance of family bonds and love.

JCA Library: Harry Potter February









Get your wands and wizarding robes ready! As we are unable to hold our annual Harry Potter Book Night in the Library this year, we're taking our event online instead. Throughout February we will be sharing weekly creative competitions for you to take part in from home on our new Library Instagram account. At the end of the month the most magical entries from JCA students will be selected to win some great Harry Potter prizes when we all return to school. Please follow us on Instagram @jcalibrary to take part.



## Free Online Reading Resources

The modern world is often filled with countless distractions and sometimes it is difficult to get our young people reading for enjoyment. However, educational research demonstrates that literacy skills are fundamental for every stage of life and can impact aspects such as success in careers and even a person's wellbeing.

Here are some recommendations which may be useful when encouraging your child to read.

- Audible has some great options for children to engage with audio books. They offer a 30-day free trial and some books are free if you have an Alexa device.
- If you have an Amazon Prime subscription, Prime Reading books are free to download onto a Kindle, tablet or phone.
- Recommendations around available podcasts can be found here: https://www.commonsensemedia.org/blog/the-best-podcasts-for-kids
- If you are a member of a local library, you can access e-books, audio books and graphic novels for free online. With your library card number, you can use the following sites: If you don't currently have a library card, you can register for free here: librarieswest.org.uk
  - o Cloud Library and BorrowBox for ebooks and audio books
  - o <u>RBDigital</u> for comics, magazines, newspapers and audio books.







#### Careers Update

If you would like to get in touch with the careers department to discuss your young person's GCSE options, Post 16 options, employment, virtual work experience and training, please email <a href="mailto:careersjca@clf.uk">careersjca@clf.uk</a>.

The careers department will be uploading careers activities to Show My Homework every week, for students to explore careers through quizzes, careers inspiration events, game design, and the many websites and workshops that will be available.

#### Fun Careers Quizzes

This week students can explore their skills, personality traits and interests and match them to job roles using the links to various different quizzes.

#### West of England Inspiration Fair

Over the weekend, years 9, 10 and 11 can explore the many careers sectors, post 16 and post 18 providers, workshops and work experience opportunities through the West of England Inspiration Event, which is available throughout 2021 through Liketobe: <a href="https://www.liketobe.org/organisations/westofenglandcareerinspirationshownovember">https://www.liketobe.org/organisations/westofenglandcareerinspirationshownovember</a>.

If students in Y7 & 8 would like to use the career platform, a parent, carer or older sibling over the age of 13 will have to create an account due to Children's Online Privacy Protection Act (COPPA).

#### Adults seeking careers advice

For adults seeking careers advice please visit the following sites.

National Careers Service <a href="https://nationalcareers.service.gov.uk">https://nationalcareers.service.gov.uk</a> 0800 100 900

Future Bright <a href="https://www.westofengland-ca.gov.uk/future-bright/">https://www.westofengland-ca.gov.uk/future-bright/</a>

Looking for a career change: visit Life Pilot <a href="https://www.life-pilot.co.uk/">https://www.life-pilot.co.uk/</a>







#### National Careers Service Virtual Jobs Fair

# Hear from experts from a range of sectors and get help to think about your next steps at the National Careers Service Virtual Careers Fair

Whether you are thinking about changing career, or taking your first steps into a new career, the National Careers Service has brought together speakers and resources for a Virtual Careers Fair to showcase opportunities in different sectors, and help you figure out your next move. It's not always easy to find a career that inspires you, especially without knowing what it's like to work in a particular sector, or knowing the routes to get in. With that in mind, the National Careers Service is holding a Virtual Careers Fair on 27th-28th January. The fair is free to join and will give you the opportunity to hear from people doing the jobs and learn more about what to expect from different industries with a mix of live and pre-recorded content and resources.

The schedule includes speakers from organisations, such as BT and the NHS, talking about their current opportunities and holding Q&A sessions giving first-hand industry insight. The event will also have qualified National Careers Service advisers on hand throughout the day to provide advice and guidance, whether it's talking further about the careers on display or answering any other questions you have about your next step.

#### The event is split into two days:

Day 1 **(27th Jan)** – Exhibition Day - A chance to hear from organisations about their opportunities, and hear the experiences of people doing the jobs; what to expect, what skills you need, and routes in. As well as other useful careers resources.

Day 2 **(28th Jan)** – Virtual Jobs Fair – join your local fair to see vacancies in your area.

Register now to book your place, get inspiration for a new career for 2021, and receive notifications as new sessions are added: http://nationalcareersservicevcf.eventbrite.com

Some sessions have limited numbers of tickets so book now to avoid disappointment.

In the South West and Oxfordshire Region, covering Cornwall, Devon, Dorset, Somerset, Bristol, Bath, Swindon, Wiltshire, Gloucestershire and Oxfordshire, the virtual jobs fair will run on Thursday 28th January from 10am-1pm.







@johncabotnews • JCAinfo@clf.uk

Jobs, apprenticeships and volunteering opportunities from across the region will be posted on the local Facebook and Twitter channels in three #JobsHour sessions:

10am-11am – #JobsHour for Dorset, Wiltshire, Swindon and Oxfordshire 11am-12pm - #JobsHour for Cornwall, Devon, Plymouth and Somerset 12pm-1pm - #JobsHour for Bath, Bristol and Gloucestershire

To get involved, follow the action on the region's Facebook (@NCSouthWestandOxon) and Twitter (@NC\_SWandOxon) channels or search Twitter for **#SouthWestJobs** or **#OxfordshireJobs** and click on 'Latest' to be part of the conversation.

Local careers advisers will be running **two free webinars** during the South West and Oxfordshire Virtual Jobs Fair to help people boost their job searching skills and write winning applications:

- 10am-11am How to write a winning application. Register here for your free place
- 11am-12pm Effective job searching. Register here for your free place.









Maninder Hayre, Head of Delivery for the National Careers Service in the South West and Oxfordshire Region, said:

"January is the time of year when people start to reflect and make plans and is perhaps a time of year that they need advice and guidance most of all. With the impact that COVID-19 has had it is even more important that people hear from employers and learning institutions about the opportunities they offer. Our Virtual Jobs Fair in November saw more than 200 vacancies posted across the South West and Oxfordshire region and we are encouraging local employers to get involved to help us reach and support more people back into work than ever. In addition, our advisers will be delivering webinars on job searching and applications to give jobseekers the best possible chance to succeed."

#### **Local social media channels:**

Twitter: @NC\_SWandOxon Facebook: @NCSouthWestandOxon

#### **National social media channels:**

Twitter: @NationalCareers Facebook: NationalCareersService

For further support, the National Careers Service is available for free, personalised and impartial careers advice for people who need help to find learning and work that's right for them. To contact the service call the helpline on 0800 100 900, open 7 days a week from 8am until 10pm, or visit https://nationalcareers.service.gov.uk









#### JCA careers blog

Introducing students and families to the JCA careers blog, where you can find useful information on education, training, careers, virtual career events for students and families, virtual work experience, jobs boards and biographies on education and work from our very own John Cabot team.

You'll find the careers blog under curriculum/ careers for follow the link. <a href="https://johncabotacademy.clf.uk/blog/careers/">https://johncabotacademy.clf.uk/blog/careers/</a>

#### The Big String & The Big Blast 2021!

We are thrilled to report that The Big String will be returning in 2021, and for the first time we'd like to introduce its sister project, The Big Blast!

Scheduled as 2 days per project, these opportunities are open to young string, brass, or wind musicians from across the county, from pre-grade 1 to grade 8+, whether already involved in an ensemble or not.

In partnership with Dean Close School, and taking place at The Bacon Theatre, Cheltenham, musicians will rehearse in small, socially distanced groups, culminating in group recordings that will be blended post project to produce a mass video presentation.

Tuesday 13th & Wednesday 14th April 2021 - The Big String - for string musicians Thursday 15th & Friday 16th April 2021 - The Big Blast - for brass & wind musicians

The generous support of Make Music Gloucestershire allows places to be offered for a fee of just £40 per student per project. Due to the nature of the projects and taking into consideration COVID regulations that may be in place at the time, PLACE ARE LIMITED!





# IT'S BACK! #thebigstring AND IT HAS A BLAST BY ITS SIDE!



# Sign-up NOW to take part in The Big String 2021 or The Big Blast 2021

Open to young string, brass or wind musicians from across the county, from pre-grade 1 to grade 8+, whether already involved in an ensemble or not.

#### THE BIG STRING

Tuesday 13th & Wednesday 14th April
The Bacon Theatre, Cheltenham

Join GAM's Affistic Director Glyn Oxley and Carducci String Quarter to rehearse and record Jeff Moore's Winchester Tales.

#### THE BIG BLAST

Thursday 15th & Friday 16th April

The Bacon Theatre, Chellenham

Join Head of Brass at Dean Close School

Hannah Opstad, plus on experienced feam
of tutors, to rehearse and record Nautilus by

Anna Meredith

In partnership with Dean Close School, and taking place across four days, musicians will rehearse in small, socially distanced groups, culminating in group recordings that will be blended post project to produce a mass video presentation.

To register for a prace, please email into agios againmusic, and or scan the QR code below,



Music will be sent out in **February** to enable musicians to practise ahead at the event.

The generous support of Make Music Gloucestershire allows pipces to be offered for a fee of just £40 per student per project.

The closing date for applications is **Friday 26th March 2021** however **PLACES ARE LIMITED**.

Please note we reserve the right to close applications early.

For further details please email into@glosacadmusic.org or call 01452 668592

















#### Safeguarding - Supporting young people online



#### The internet - an inspiring and positive place

The internet is an amazing resource which enables children and young people to connect, communicate and be creative in a number of different ways, on a range of devices. However, the internet is always changing, and being able to keep up to date with your children's use of technology can be a challenge. You may sometimes feel that your child has better technical skills than your do, however children and young people still need advice and protection when it comes to managing their lives colline, Issues that your child may encounter on the internet will very depending on their age and online sotivities. We have grouped potential colline risks into these 4 categories.

#### Conduct:

Children need to be aware of the impact that their online activity can have on both themselves and other people, and the bigital today in that they create on the infernet. It's easy to feel anonymous online and it's important that children are aware of who is able to view, and potentially share, the information that they may have posted. When using the internet, it's important to keep personal information safe and not share it with strangers. Encourage your child to be respectful and responsible when communicating with others online, and to consider how what they share may reflect on them. Discloss with your child the importance of reporting inappropriate conversations, messages, images and behaviours and how this can be done.

#### Content:

Some online content is not suitable for children and may be hurtful or harmful. This is true for content accessed and yawred via social networks, online games, blogs and websites. It's important for children to consider the reliability of online material and be aware that it might not be true or written with a bias. Children may need your help as they begin to assess content in this way. There can be legal consequences for using or downloading copyrighted content, without seeking the author's permission.

#### Contact:

It is important for children to realise that new triends made online may not be who they say they are and that once a friend is added to an online account, you may be sharing your presonal intermination with them. Regularly nowavely of faints lets and removing provented contacts is a useful stop. Privacy settings ornine may also allow you to customise the information that each friend is able to access. If you have concerns that your child is, or has been, the subject of inappropriate sexual contact or approach by another person. If so that you report if to the police via the Child Explicitation and Online Protection Centre (www.cop.police.uk. If your child is bulled online, this can also be reported online and office. Pelaristrose with your child the importance of talling a trusted adult straight away if someone is bullying them or making them is a uncomfortable, or if one of their friends is being bulled online.

#### Commercialism:

Young people's privacy and enjoyment onine can sometimes be affected by advertising and marketing schemes, which can also mean inadventently spending money online, for example within apps. Encourage your child to keep their personal information private, learn how to block both pop ups and spam emails, turn off in app purchasing on devices where possible, and use a family amal address when filling in online forms. Make your child aware of scema that may seek to gain access to their accounts, and advise them to be wary in following links to opening attachments in emails that appear to be from organisations such as banks and service providers.

There are real advantages in maintaining an open dialogue with your child about their internet use. Not sure where to begin? These conversation starter suggestions can help.



2 Ask them shout now they stay safe unline. What tips do they have for your end where did they learn them? What is OK and not OK to shou?

3 Ask them if they know where to as for hap, where to tine the safety source privacy selfings and how to report or black on the parviolathey use

4 Encourage trient to reproduce the produce they can be desired to desire the trient to the trient to desire the trient to desire the trient trient to desire the trient t

5 Think about how you each use the interput. What more could you do to use the informal tagether? As there such files that you would enjoy as a family?

Find out more ways of starting a conversation about online safety at www.chitchet.com/have-ti-conversation







What	can I do right now?
	Maintain an open dialogue with your child and encourage them to talk to you about their internet use: for example who they're talking to, services they're using, and any issues they may be experiencing.
	Create a family agreement to establish your children's boundaries, and your expectations, when on the internet. A template agreement can be found at <a href="https://www.childnet.com/have-a-conversation">www.childnet.com/have-a-conversation</a>
	Give your child strategies to deal with any online content that they are not comfortable with – such as turning off the screen, telling an adult they trust and using online reporting facilities.
	Consider using filtering software to block unwanted content. In addition to filtering, remember that discussion with your child, and involvement in their internet use, are both effective ways to educate them about the internet.
	Encourage your child to 'think before you post.' Online actions can impact not only yourself but the lives of others. Content posted privately online can be publicly shared by others, and may remain online forever.
	Understand the law. Some online behaviour may break the law, for example when downloading or sharing content with others. Be able to recommend legal services.
	Familiarise yourself with the privacy settings and reporting features available on popular sites, services and apps.
	If your child is being bullied online, save all available evidence and know where to report the incident, for example to the school, service provider, or the police if the law has been broken.
	Familiarise yourself with the age ratings for games and apps which can help to indicate the level and suitability of the content. Also see if online reviews are available from other parents as these may be helpful.
	Set up a family email address that your children can use when signing up to new games and websites online.
	Encourage your child to use nicknames (where possible) instead of their full name online, to protect their personal information, and create strong passwords for every account.
Sign (	up to our Childnet newsletter at <u>www.childnet.com</u> .

Help make sure that your children know how to stay safe online, by using our SMART Rules for primary aged children, or 6 Tips for Teens.

#### SMART Rules for primary aged children:

- S Safe: Keep your personal information safe. When chattling or posting online don't give away things like your full name, password or home address. Remember personal information can be seen in images and videos you share too.
- Meet: Do not meet up with someone you only know online, even a friend of a friend, as they are still a stranger. If someone you only know online ever asks you to meet up, for personal information or for photos/videos of you then tell an adult straight away and report them together on www.thinkuknow.co.uk
- A Accepting: Think carefully before you click on or open something online (e.g. links, adverts, friend requests, photos) and do not accept something if you are unsure who the person is or what they've sent you.
- Reliable: You cannot trust everything you see online as some things can be out of date, inaccurate or not entirely true. Always compare 3 websites, check in books and talk to someone about what you find online.
- Tell: Tell a trusted adult if something or someone ever makes you feel upset, womed or confused. You could talk to a teacher, parent, carer or a helpline like Childline 0800 11 11.
- Heart: Remember to always be smart with a heart by being kind and respectful to others online. Make the internet a better place by helping your friends if they are womed or upset by anything that happens online.

#### 6 Tips for Teens:

- Protect your online reputation: use the tools provided by online services to manage your digital footprints and 'think before you post.' Content posted online can last forever and could be shared publicly by anyone.
- 2 Know where to find help: understand how to report to service providers and use blocking and deleting tools. If something happens that upsets you online, it's never too late to tell someone.
- 3 Don't give in to pressure; if you lose your inhibitions you've lost control; once you've pressed send you can't take it back.
- 4 Respect the law: use reliable services and know how to legally access the music, film and TV you want.
- 5 Acknowledge your sources; use trustworthy content and remember to give credit when using other people's work/ ideas.
- Be a critical thinker: not everything or everyone is trustworthy; think carefully about what you see and experience on sites, social media and apps.





Co-financed by the European Union Connecting Europe Facility









# الانترنت - مساحة ملهمة و إيجابية

يعتبر الانترنت مصدرًا رائعًا حيث يمكن الأطفال والشباب من الاتصال والتواصل والإبداع بالجديد من الطرق المختلفة باستخدام مجموعة من الأجهزة. ومع ذلك، فإن الإنترنت في تغير مستمر، وتعد القدرة على مواكبة أخر تطورات استخدام أطفالك للتكتولوجيا تحديا كبيرًا، قد تشعر في بعض الأحيان أن أطَّفالك لديهم مهارات تقنية أفضل منك، ومع ذلك لا يزال الأطفال والشباب بحاجة إلى المشورة والحماية عندما يتعلق الأمر بإدارة استخدامهم

تختلف المسائل التي قد تواجه طفلك على شبكة الانترنت حسب العمر والأنشطة الإلكترونية. لقد قمنا يتصنيف المخاطر المحتملة عبر الإنترنت في هذه القتات الأربعة



#### المحتوى:

قد يتوفر المحتوى غير المناسب لعمر أطفالك أو غير الموثوق به أو غير القاتوني على الانترنت. تحدث مع طفاك عن المحتوى المناسب والملائم لسنه والمحتوى غير المناسب

قد يكون الأطفال عرضة للمخاطر يسبب سلوكهم يحتاج الأطفال الى احترام الأخرين على الانترنت وأن يكونوا دائما على حفر من الإقصاح والكشف عن المعلومات الشخصية للأشخاص الذين لا يعرفونهم على شبكة الإنترنت، فضلا عن كونهم على بينة ودراية بالبصمة الرقمية التي يتركونها وراءهم

#### جهات التواصل:

من المهم أن يدرك الأطفال أن اكتساب أصدقاء جدد عبر الإنترنت قد يظهر أولنك الأصدقاء بطريقة مخالفة تماما لما هم عليه في الواقع وأنه بمجرد أن إضافة أحد الأصدقاء إلى الحساب عبر الإثترنت، فإنه تتم مشاركة المعلومات الشخصية معهم. بالإضافة إلى ذلك، يمكن التواصل مع الأطفال من خلال أشخاص يتبعون يترون عليهم بالتخويف أو الأشخاص الذين يسعون إلى استغلال الأطفال بشكل سيء. كن على دراية أنت وطفلك بكيفية الإبلاغ عن ذلك أو حجب المستخدمين القاسدين.

#### النشاط التجاري:

قد لا يدرك الشَّبُّكِ التكاليف غير الظاهرة أو تكلفة الإعلانات. شجع طفلك على حظر وحجب النوافذ المنبئقة ورسائل البريد الإلكتروني غير المر غوب فيها، وكن على دراية أنت وطفلك بالتطبيقات المخصصة الشراء على الأجهزة كلما كان ذلك ممكنا.

هناك مزايا حقيقية عند المحافظة على حوار مفتوح مع طفلك حول استخدام للإنترنث. لست متأكدا من أين تبدأ؟ قد تماعد بداية هذَّه الحوارات المقترحة بداية مفيدة للحوار.

> اطف من اطفاك السراقع والتحليبات الذ ير غيون في استخداء

2 وضح ليم الكتيبة من البقاد اسين عا توجيها لكء ومن ابن تطنوعا الما

والدالإطارة المراقع التي يعكنهم خلاليا العصول ع السماعتة ومن أني اعتانات المصوم عدالان از د وحجب الخدمات ال

4 حد الأطفار عا ما عن السكن ان ليصحوا لاكب تتور بعمل نبين ما بصريقة فضل عو الانتريت ار د یکون لایپ مستق والای د پیشید من

5) اکر اس کف للانترنت أنت وأطفاك ما الذي يمكك فعله معا عد الخداء الإقرنت على قطائي اوسع؟ على مناك الشطة بمكنكم الاستطاع بها بعا كامرة Tribly





ما الذي أستطيع فعله الآن؟
المحافظة على الحوار المفتوح مع أطفاك وتشجيعهم على التحدث معك حول استخدامهم للإنترينت على سديل المقال من هم الأشخاص الذين يتحدثون إليهم والخدمات الذي وستخدمونها، وأبة أمور أخرى فة فاموا بتجريتها.
🔀 وضع انقلق بين الأسرة لوضع حدود لاستخدام أطفاك للإنترزت و فوقعائك عند استخدامهم أشدكه الانترنت
— حدد لطفائق استراتيجيك التدامل مع أي محقوى على الانترذت والتي بشعرون بقها محتويات مسيئة -مثل إطفاء الشاشة أو اخبار شخص بالع بتقون به واستخدام برامج إرسال التفاريز عبر الانترذت.
استخدام برامج الحاسوب المترسّوح لحجب المحتورات غير المرغوب بها. بالإضافة إلى القرشوح، تذكر أن النقاش مع طُغَك والمشاركة في استخدام الانتريّت من الوسائل الفعال الفعالة لتنقيقهم وتعليمهم عن الإنترنت على حد سواء
🔲 شجح اطفائك على "الثفكر، فيل نشر المحافري", بمكن أن نؤذر الإجراءات على الانذرنت ليس فقط عليك ولكن على حياة الآخرين. بمكن مشاركة المحافري الذي يثم إنحاك ونشره بصورة خاصة على الانترنت بصورة علنية من قبل الآخرين، وريما ديقي إلى الأيد على الانذرنث
🗖 فهم القانون. قد تخالف بحض السلوكيات على الانترنت القانون، على سبيل المثال عند تنزيل أو مشاركة المحفوى مع الأخرين. كن قادرا على إعطاء التوصيات الخاصة بالخدمات القانونية.
🔲 معرفة إعدادات الخصبوصية وخصنائص الإبلاغ المذلحة على المواقع والخدمات الشائعة والملوفة.
🔲 إذا ثم نخورف طفك على الانتزرنت، فلجنفظ بجميح الأدلة المثلجة وخعرف على المواقع الذي ومكنك من خلالها الإبلاغ عن الحالث، على سببل المثل إلى المدرسة أو منذم الخدمة أو الشرطة إذا تم محلفة القانون.
🔲 معرفة التصنيفات العمرية للألحاب والتنابيفات والتني ومكن أن تساعد في تحديد مستوى ومدى ملاءمتها الامحتوى انظر أبضا ما إذا كانت مراجعات ووجهاك الفظر مناحة على الانفرنت من الآباء الآخرين لأن هذه قد تكون معيدة.
🔲 انشاء عنوان بريد إلكتروني للعاقة والذي بمكن لأطفائك استخدامه عند تسجيل الدخول للألعاب الجديدة والعواقح على الانترنب
🔲 شجح فذفائك على استخدام الأسماء المستحارة (كلما كان نلك ممكنا) ودلا من اسمائهم الكاملة على الانترزت ولحماية المعلومات الشخصية وإنساء كلمات مرور فوية لكل. حساب
🔲 إعداد رفام المتعروف الشخصين (Personal Identification Number) في كلمة مرور على أجهزة لمحلومات الشخصية
الشَدْرَكَ في موجُدنا للْعَصُولُ على نشرة تَشْلِادنت على الموقع الإلكتروني www.childnet.com.

نَاكد من أن أطفائك بعر في نكوبة الرفاء بأمان على الإنترنت، ونلك باستدام القراءد الذكية التي قمنا بإعدادها للأطفال الذين هم في المرحلة الابتدائية، أو الحمص خسائح للقدات

#### القواعد الذكية الخمس للأطفال في المرحلة الابتدائية:

Safe الأمن: من أجل المدانة، ينبني الحرص على عدم إعطاء متلومات هـ شخصية أثناء الدردشة أن أثناء النشر على الإنتريت دنسل المعلومات الشخصية عنوان بزيدتك الإلكتروني ورقم الهلاف وكلمة الدرور.

Meet المقادلة: إن مقادلة سيدس دم النعرية، عليه عن طريق القراصل عبر الارتفاد الله المثل عبر الإنترية القراصل عبر الإنترية أن أن الله المثلة فقد بعد المحسول علي إذن من والديلة أو معادي الراجعة وحتى ذلك الحجور أن نتم المقادلة إلا عندما يتونوا حاصر بن ذذكر أن الأصدالية عبر الإنترية علوبلة عمر عرباء حتى أد كلات تحدثك مديم القردة طوبلة

Accepting القدول: هنوادي لأمواهه على وهيول رساقًا للبورد الإلكتروني أو الرساقية، فتح المطات والمسور أو النصوص من الشخاص لا تعرفهم أو لا تقي عم إلى مشاكل - فقد تعنوي على فوروسات أو رساقل بديدة ا

Reliable الثقة، زرما بكانت شخص ما على الافار نت جيل مامية الدقيقة و ف كون الدملومات على شدة الافارين عبر صحيحة تحقق دادما من الدملومات من خلال التحت ونفاذ المواقع الأخرى في الكنت في من شخص ومن ساجيقة بلكه الدملومات، إذا كنت كتب الدريسة على شركة الإفاريت فين الأفضل الدريشة فقد مع أصد فالأه و عالمكاد.

Tell الاعجاز: تحير أحد الوالدين في مقم الرعاية مجل التعادا كان شحص ما أن شيء ما يجالك تشمر بعدم الراحة أو القائ أو إذا كات أنك أو أي شخص نموية بذعر ص اللاحة ومتحل الاتوريث

خمس نصائح للشباب:

حملية سمعتك على الاحتردت: استخدم الأنوات الذي نوفرها خدمات الإنترنت
 لإدارة مصمئك الرفدية "وفكر فإلى الإضافة ونشر المحقوى" بمكن أن بدقي
 لمحتوى الذي ثم نشره وإنسافته على الإنترنت إلى الأبد، وبمكن مشاركة تلك المحتويات
 بصورة علنوة هواسطة أي شخص.

تعرف على الموافع الني بمكنك أن نحصل منها على المساعدة: تنهم كرف بمكنك الإدلاع عن شيء ما إلى مقدم الحدمات واستخدام أدوات الحجب والحظر والعذف إذا عدت ما بزعجك على الانتردت، فإن الاوان لم يعت بعد لتغير أحدا عن ذلك

لا تستسلم للضغوط: إذا فقت الروادع فأنك بذلك نكون قد فقت السيطرة؛ عبد الله المبطرة؛ عبد الله المبطرة؛ عبد الله المبطرة المبطرة

احترام القانون: استخدم الخدمات المونوق ديما لمحرفة كيفية الوصبول بطريقة فلونية للى الموسيقى والاقلام وبرامج وقوات التلفزيون التي نربدها

الاعتراف بمصادرك: استخدم المحتوى الجدير بالذقة و تذكر أن نمنح المزيد من المصداقية عند استخدام أعمال/أفكار الأخرين

With support from:



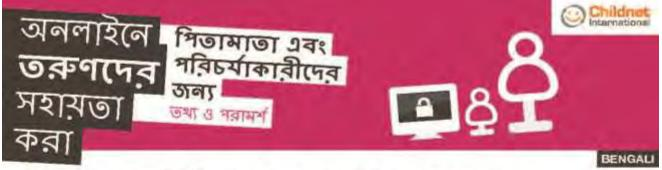
للحصول على المزيد من المشورة والمصادر، يرجي زيارة المواقع الآتية:

www.childnet.com www.saferinternet.org.uk

Copyright © 2014 Childnet International







# ইন্টারনেট – একটি উভসাহব্যঞ্জক এবং ইভিবাচক জামগা

ইন্টারনেট একটি আন্তর্যালক সংখ্যান বাছাদের এবং ভরালদের সংস্কৃত, বোগারোগ করতে দ্যো এবং ভিতাইসগুলি একটি পরিমীদা উপর বিভিন্ন উপানে কুজনশীল হতে চেন। স্বনিও ইন্টারনেট সক্ষদ্য পরিবর্তন হকে, আনলার বাছাদের প্রসৃত্তির ক্রম্ডারত আগ টু ডেট রাশ্তে সক্ষম হকে বা একটি চ্যালেম হতে পারে। মাঝে মাঝে অপনার মাঝ হতে পারে বে অপনার বাছাদের প্রসৃত্তিগত সক্ষতা আবনার খেকে বেশী, বনিও অনলাইল বাছাদের ও ভরুনদের তীবন পরিচাপনা প্রসাত এখনো তাহের উপদেশ ও নিরাগতার প্রবাহন।

আপদার বাদ্য ইন্টারমেট যে সমস্যাতিশি যেতো সম্মুখীন হাতে সায়ে তা আপদার বাদ্যর ব্যস এবং অসলাইন ক্রিনাকলাপের উপর নির্ভিত্র করবে। আমরা সম্বাব্য অনশাইন পুর্বিক্রাণিকে এই 4টি ভাগে ভাগ করেছি।

विदर्भगवाः

ৰাছ্যকৈৰে তালের অনপাইন কাৰ্যকলাল নিজেনের এক অন্যান বাজি উভ্তের এক ইন্টার্নটো তারা বে নিজিটাল ফুটপ্রিট তৈরি করে ভার প্রভাব সম্পর্কে সচ্চতন হতে হবে। অনলাইনে বেনামী অনুভব করা মহত এবং বাছারা বেনার ভারা গোপট করতে পারে সেওলি কারা দেশতে এবং সেওলির শোরার করার সঞ্চাবনা থেকে তাছের সচ্চতন যাকা গুরুত্বপূর্ণ। ইউপ্রেলট বাবহার করার সম্ব, এটেনা এজানা বাজিনের সঙ্গে করিকত তথা পেরার করা থেকে বিরক্ত যাকা গুরুত্বপূর্ণ। অনুসমূক ক্ষোগক্ষন, মেসের, ছবি ও বাবহার রিপোট করার গুরুত্ব এবং মেগুলি কিজাবে করা থেকে বারে সেওলি দম্পর্কে রাগনার বাছরে সঙ্গে জাগোচনা কর্মন।

বিষয়বন্ত:
কিছু অনপাইন বিষয়বন্ত শিশুদের কৰা উপযুক্ত নর এবং ক্ষতিকর যাত পারে। লোগাল নেউওগার্কিং, অনপাইন পেম, রুগ ও ওবেবসাইটসমূহের মাধ্যমে অগ্নজ্ঞেস করা ও পেয়া বিষয়বন্তলৈর কেন্তে এটি সভা। শিশুদের জনা অনুনাইন সামগ্রীর নির্করশোগাভা বিশ্বেকনা করা ওঞ্জবনূর্ণ এবং এশালি সভা লাভ হাত পারে এখনা পক্ষপান্তিরের সজে নির্দিত হয়ে খাক্তে পারে এশালি সভাত শালি গ্রহণার বিষয়বন্ত আগ্রেম করা শুন্ত করল তাগের আগ্রাম করা শুন্ত করল তাগের আগ্রাম করা শালির মুখে গড়াভ হাত পারে। বেশুভের অনুনাতি দাতা কবিরাইট করা বিষয়বন্তর আবিষয়ার বা ভাউনলোভ করার কানা আইকের শালির মুখে গড়াভ হতে পারে।

পরিচিতিঃ
থাড্ডদের এটি বোঝা উচিত যে অনগাইলে হঙ্যা নতুল বন্ধু এক জলগাইল আকাউটে বোগ করা বন্ধুরা যাদের সাথে জাবলি আপলার ব্যক্তিগছ তথা হয়তো তাথ করাত পারেন তারা নিজের বে পরিচ্যা চিক্ত পেটি সত্য না হত্তও পারে। নির্মিত বন্ধু তালিকা পর্যাবাচনা এবং অবস্থিত পারিচিতিটোল মূদ্দ ফেলা একটি কানকারী সদক্ষেপ। এখানে কিনাইল প্রেপ্তিরিক্তাল মূদ্দির তথা কানকারী সদক্ষেপ। এখানে কিনাইল প্রাক্তি বিচিত পারে বেগুলি জাবনার প্রতিটি বন্ধু আক্ষেপ করতে সক্ষম। অপলার বাছা অসকত মৌন বিষয়কত্তর নিষ্ণা ইন্দের করা কানি বিয়ার ক্রিটে বিচ্ছা বাছা ক্রিটের ক্রিটির ক্রিট

বাৰসাধিক মৰোবৃত্তি:
ক্রানাইনে ত্রুলাটার গৌগনীরভা এবং অক্তম ক্যনো কথানা বিজ্ঞান এবং বিপান বিশ্বের ছল্লা ক্রন্তিয়ত হয় বা অন্যাইনে ক্রান্ত তালি হা আনুক্ত ক্রান্ত তালি বিভাবে স্বাহ্নিক হান বিজ্ঞান ক্রান্ত হা তালিক, নেখানে সেখানে আনুক্ত ক্রান্ত ক্রা

আসনার বাস্কাদের ইন্টারনেট বাবহার সম্পর্কে তাদের সাথে খোলাখুলি কথা বলার সভিটে অনেক সুবিধা আছে। কোখান খোকে শুরু করাবন সে বিশ্বনে নিশ্চিত নন? কথোলকখন শুরু করার এই প্রাম-শুলি সাহান্য করতে পারে।



क्षेत्रस्थात् स्वास्य स्वास्य विद्यास्य स्वास्य स्वास्य

व भारतात क्रम द्रुष्णा १९९६ इ.स. (क्राप्ट्रेस नेपालका श्रामने स्वत्या पाए, शामनिस्रका शामन व्याद्ध क्रम व्याद्ध शामने व्याद्ध क्रम व्याद्ध शामने व्याद्ध क्रम व्याद्ध शामने व्याद्ध क्रम व्याद्ध स्वत्य व्याद्ध स्वत्य

अभिक्षः विकास

 अस्ति अस्ति

 अस्ति

 अस्ति

 अस्ति

 अस्ति

 अस्ति

 अस्ति

 अस्ति

 अस्ति

 अस्ति

 अस्ति

 अस्ति

 अस्ति

 अस्ति

 अस्ति

 अस्ति

 अस्ति

 अस्ति

 अस्ति

 अस्ति

 अस्ति

 अस्ति

 अस्ति

 अस्ति

 अस्ति

 अस्ति

 अस्ति

 अस्ति

 अस्ति

 अस्ति

 अस्ति

 अस्ति

 अस्ति

 अस्ति

 अस्ति

 अस्ति

 अस्ति

 अस्ति

 अस्ति

 अस्ति

 अस्ति

 अस्ति

 अस्ति

 अस्ति

 अस्ति

 अस्ति

 अस्ति

 अस्ति

 अस्ति

 अस्ति

 अस्ति

 अस्ति

 अस्ति

 अस्ति

 अस्ति

 अस्ति

 अस्ति

 अस्ति

 अस्ति

 अस्ति

 अस्ति

 अस्ति

 अस्ति

 अस्ति

 अस्ति

 अस्ति

 अस्ति

 अस्ति

 अस्ति

 अस्ति

 अस्ति

 अस्ति

 अस्ति

 अस्ति

 अस्ति

 अस्ति

 अस्ति

 अस्ति

 अस्ति

 अस्ति

 अस्ति

 अस्ति

 अस्ति

 अस्ति

 अस्ति

 अस्ति

 अस्ति

 अस्ति

 अस्ति

 अस्ति

 अस्ति

 अस्ति

 अस्ति

 अस्ति

 अस्ति

 अस्ति

 अस्ति

 अस्ति

 अस्ति

 अस्ति

 अस्ति

 अस्ति

 अस्ति

 अस्ति

 अस्ति

 अस्ति

 अस्ति

 अस्ति

 अस्ति

 अस्ति

 अस्ति

 अस्ति

 अस्ति

 अस्ति

 अस्ति

 अस्ति

 अस्ति

 अस्ति

 अस्ति

 अस्ति

 अस्ति

 अस्ति

 अस्ति

 अस्ति

 अस्ति

 अस्ति

 अस्ति

 अस्ति

 अस्ति

 अस्ति

 अस्ति

 अस्ति

 अस्ति

 अस्ति

 अस्ति

 अस्ति

 अस्ति

 अस्ति

 अस्ति

 अस्ति

 अस्ति

 अस्ति

 अस्ति

 अस्ति

 अस्ति

 अस्ति

 अस्ति

 अस्ति

 अस्ति

 अस्ति

 अस्ति

 अस्ति

 अस्ति

 अस्ति

 अस्ति

 अस्ति

 अस्ति

 अस्ति

 अस्ति

 अस्ति

 अस्ति

 अस्ति

 अस्ति

 अस्ति

 अस्ति

 अस्ति

 अस्ति

 अस्ति

 अस्ति

 अस्





	ল আমাকে কি করতে হবে?
一百	পদার বাছার মাস খোলাখুনিভাবে কথা বনা বতায় রাখুল এবং ভার ইন্টারনেট বাবহার সম্পর্কে যে মেল আপদার মাস ভার জনা উভগাহ দিন: দাহরপ বক্রপ নে কার যাস কথা বলে, দে কি পরিখেবা ব্যবহার করে এবং সে সমুখীন হতে পারে এমন কোনো দ্যাসা।
	রিয়নেটে আগনার বান্দানের সীমা এবং আগনার প্রভাগে গাগন করতে গরিবারে একটি সন্মতি তৈরি করুল।
	নলাইলে বেমব বিষয়বস্তুর মাল আপলার বাদ্ধা রাশ্দেল। দম সেগুলি পরিচালনা করতে ভারুক কৌশল পেথান- বেমন ক্রিনে বন্ধ করা, ভার বিশ্বস্ত মুব্যুক বন্ধুকে বলা এক: অনলাইন রিশোট করার সুবিধায়ণি ব্যবহার করা।
	বাণিত বিষয়বাড় অবরুদ্ধ করতে ভিন্টারিং দাউওয়ারে বাবহার করা বিকোশা করুল। মিন্টার করা খাড়াও, মাদ রাখবেদ যে আপদার সন্তাশের সচ লোচনা এবং ভার ইউরোনটের বাবহার, উভ্যুই হল ইউরোনট সম্পর্কে ভাকে শিক্ষিত করার কার্যকরী উপযে।
- 3	পাশী করন্ত আহে ভাবুন' এ বিশবে আপনার খাডানের উৎসাহিত করন্ত। অনলাইন কার্যাচন কেবলমান্ত যে আগনার জীবনে গুলাব ফোল ভা নর ন্যানের জীবনেও ফোলে। ব্যক্তিগডভাবে খোল্ট করা বিষয়কণ্ড অনালের ছারা অনলাইনে প্রকাশো শেয়ার করা হতে পারে বা চিরকাশ অনলাইনে (খকে তে পারে।
	ইন দম্পতে জানুন। কিছু অনপাইন কাৰ্যকলাল আইনের লক্ষ্যন করতে পারে, উদাহরণছনেশ, অনাদের দঙ্গে বিষয়কত ভাউনগোভ করা বা শেবার প্লাপ্ত সময়। আইনি পরিষেধাগুলির পরাদর্শ করতে গ্লয়কেন।
] (R	াপনীকতা সেটিংগ এবং জনপ্রির দার্যট ও পরিবেবাণ্ডলিডে উপলব্ধ রিপোটিং বৈশিষ্ট্যগুলির দঙ্গে পরিচিত হয়ে নিন।
	লদার বাছ্যকে যদি অসলাইনে ভর দেখালো হর ওয়েল উপলব্ধ গব প্রমাণ গংরগুণ করেন এবং কোষার ঘটনাটির ব্যাপারে জানাতে এব ভা জানুন, গাংরগররুপ যদি আইনের শব্দন হরে শক্তে ভাহলে স্কুলে, দরিংকবা প্রদানকারী অথবা পুলিসকে জানান।
<b>二</b> (%	ম এবং আপের ব্য়েদ রেটিছের সঙ্গে পরিচিত হবে নিন এবং যা ত্রংগনাকে বিষয়করের মাতা এবং উপযুক্ততা ইঙ্গিত করতে দায়াযা করবে। যেছেতু না শিতামান্তাংশর করা শর্মাধ্যান্যান্তনি গহায়ক ডাই ত্রুলাইন শর্মাধ্যানের উপলন্ধ থাকণে সেগুনিও (দেখুন।
	পদার বাদ্য বাদ্রে অনশাইনে নতুন পেদ এবং এয়েবসাইটে সাইন আপ করার কন্য ব্যবহার করছে শানে ভাই একটি শানিবানিক ইদেশ ঠিকানা খোঁ প করুল।
	পদার বাছাপেরকে তাদের ক্রতিপত জ্বখা রক্তা করার জন্য তাদের পূরোদাধের পরিবর্তে ভাকদাদ (বেখাদে দশ্বব) ব্যবহার করতে বসুন এবং জিটি আছোটবেটির জন্য পরিপাদী প্রস্তব্যাই তিরি জন্তদা।

প্রাথমিক ব্যাসের বাছা বা কিশোরদের জন্য 5 টিশের জন্য আমাদের স্মাট নিয়মাবদী ব্যবহার করে, আপনার বাছারা যে অনবাইনে কিভাবে নিরাগদে খাকতে হর তা আনে তা নিশ্ভিত করতে সাহাযা করুন।

#### প্রাথমিক ব্যুসের বাদ্যাদের জন্য 5টি স্মার্ট নিয়ম:



Meet (মুখ্য করে। তেবলের কলেইতেই (মুলাবেল এক করিছে করে ।
প্রেম করা বিশ্বক্রক ২০০ পরে। প্রস্কুল বিভাগরে বা পরিবর্গনারীর ত্রুপারের তেবলায়ে তা কর্মক গ্রেমক বারা ত্রিবিক ক্রেম্বর হরে।
ত্রুপারের তেবলায়ে তা ক্রমক গ্রেমক বারা ত্রিবিক ক্রেম্বর হরে।
ত্রুপারের ক্রমক বার্বিক বার্বিক ক্রমক বার্বিক ক্রমক

A Accepting বীকাৰ কৰা। বৰ্ণটোটিড বা আবিষ্ঠা সোচৰা খাব বীকাৰ, কৰিব বা আবিশ, ডিচ বা গাটি বীকাৰ কৰা। কৰা বহু কৰাৰাৰ বৰ্ণবালা কৰু পাত্ৰ - গোৱাৰীয়া কটোৱাণ বা বালা স্বাহিত ভাৰত গাত্ৰ।

160 বলা এদি কেই বা জোনা কিছু কৰাৰ কাৰ কাৰ্যি হা

নিয়োকক হা আগবা গঢ়ি আগনকে বা আগবাত প্ৰিচিত কাইছে

নাগালোক হা পেনাল ।মন হা নাগো আগবা পিনামালা, পিনুৰ্বালালী

বা আগোট বিশ্বত অভ্যানকত হা প্ৰকৃতি

বা আগবাট বা আগবাট বা আগবাট হা স্থানকত হা প্ৰকৃতি

বা আগবাট বা আগবাট বা আগবাট হা স্থানকত হা প্ৰকৃতি

বা আগবাট বা আগবাট হা স্থানকত হা প্ৰকৃতি

বা আগবাট হা স্থানকত হা প্ৰকৃতি

বা আগবাট হা স্থানকত হ

#### কিশোরদের জন্য 5টি টিপ:

বা পৰাৰ অন্যাইন দুবাম দুবজিত বাখুন আগনায় চিকিটোল দুটিপুট প্ৰিচাৰনা কথ্যতে অনুবাইন নট্যিবকাণ্ডলি ছানা উপল্ল গ্ৰহণাৰ বাব্যায় কুৱাল এবং পোন্ট কুৱার আগে ভাবুন। অনুবাইনে খেল্ট কুৱা বিব্যবস্থ চিক্তাল ভানগাইনে খোত খোচ খায়ে এবং যে কেন্দ্ৰ ভা অনুবাইনে প্ৰকাশ প্ৰয়োৱ কুৱা চাক্ত পত্ৰা।

কোখাম দাহাযো পেতে হয় তা আবুল, পরিবেরা গণানকারীদের কিত্যুখ রিপেট করতে হয় এবং আবলোপ এবং মুখে ফেলার সাম্প্রমন কাবহার করবের তা আবুর। বদি করবাইলে হওয়া কোনা বটারার কালা আপনি জেকে পাত্রুল চাইলে কার্যুক্ত ভালয়ার ছুল (পরি করবের না।

তা চাপের মধ্যে দেবেল বা: আগনি বণি অগনার বাধাপ্রকালের অনতা হারাল
ভারতে আগনি বিভাগ হারালে খেলাবেল: একবার জানী লাঠাল গোভাদ
ভিগে নিগে কার গেলিকে ফেরাডে গালবেল বা।

আইন মেনে চপুন বিশ্বাসবালা গাঁওছেব। বাবহরে করন এবং

ক্রিনান্তভাবে চিতাবে আগনি আগনরে গথপের গরীত, চলট্র এক: নিতি
বাবহরে করাতে গারেন তা আগুন।

বিশ্বর বিশ্বয়র বারহার করুল এবং ব্যাল জনানের কাভ গালা। বাবহার কর্মের ভ্রমন ভামের কৃষ্টির বীকার কর্ম্যভ ভূনবের মা।

আরও পরামর্শ এবং সংস্থান:











Copyright © 2014 Childret International







# Internet - un outil stimulant et positif

Internet est une resource incroyable qui permet aux enfants et aux jeunes de se connecter, de communiquer et d'être créatifs d'un certain nombre de façons différentes, sur une diversité d'appareis. Cecendant, internet est en constante évolution, et il peut s'avérer difficile de se tenir à jour quant à l'utilisation de la technologie par vos enfants. Vous persez peut-être parfos que vos enfants disposent de mailleures compétences techniques que vous, mais les enfants et les jeunes ont toujours besoin de conseils et de protection quand il s'agit de gérer leur vie en ligne.

Les problèmes que votre entant peut rancontrer sur internet varient en l'onction de son âge et de ses activités en ligne. Nous avons regroupe les risques potentiels en ligne dans les 4 catégories suivantes.

#### Comportement:

Les enfants doivent être conscients de l'impact que leur activité en ligne peut avoir sur eux-mêmes et d'autres personnes, ainsi que de l'emprente numérique qu'ils créent au internat, il est facile de se sentir anonyme en ligne et il est important que les artisms sachent qui est en meaure de voir, et potentiellement du portager, les intormations qu'ils ont peut-être postées. Lorsquir vous utilisez internet. Il est important de conserver les renseignements personnels en toute sécurité et de ne pas les partager avec des étrangers. Disoutez avec votre artism de l'importance de signaler des conversations, messages, images et comportements nappropries et de la faccin dont cela peut se faire.

#### Contenu:

Cartains continue en ligne ne sont pas adaptés aux enfants et peuvent être offensants ou nurables. Cela est vrai pour le contenu accessible et visible via les réseaux sociaex, les jeux en ligne, les blogs et les sites Weit. Il est important pour les enfants de conscient à ligibilité des accuments en ligne et d'être conscients qu'ils pouraient ne pas être vrais ou sans part près. Les enfants peuvent avoir best et aide lorsqu'ils commencer à evaluer le contenu de cette façon. Il peut y avoir des conséquences juridiques à l'utilisation ou au téléchargement de contenu sous copyright sans demander l'autorisation de l'autour.

#### Contact:

It est important que les enfants se rendent compte que de nouveaux amis trouvés en ligne peuvent ne pas etre ceux qu'ille prétendent, et qu'une fois un am éjouté à un compte en ligne. Vous puragez peut-etre vou renseignements personnels avon eux sans y penseir. Il est utille d'examiner régulièrement les estes d'amis et de supprimer les contacts indésrables. Les paramètres de confidential té en ligne péuvent égalément vous permettre de personnatier les informations auxquelles chaque ami est en mesure d'accédér. Si vous avez des inquietudes sur le fait que votre enfant fasse, ou ait fait, l'objet d'un contact sexuel ou d'une approprie inappropriée par une autre personne, il est essentiel que vous le signaliez à la poèce par l'informatione du Centre de protection contre l'exploitation des enfants en ligne (Child Exploitation and Online Protection Centre via www.ceop.police.ukl). Si votre enfant est violtime de dyder-intimidation, cela peut aussi être déclaré en ligne et hos ligne. Affirmez avec voirre enfant l'importance de dire immédiatement à un adulte de confiance si quelqu'un le prince ou le rend mal si l'aise, ou si l'un de ses amis est victime d'intimidation en ligne.

#### Mercantilisme:

Vie privée et les activités des eurres en ligne peuvent parfois être affectées par la publicité et les pans mariseting, ce qui peut aussi signifier qu'ils dépensent de l'argent en ligne par inadvertance, par exemple dans des applications. Encouragez vos enfants a préserver la confidentiaité de leurs renseignements personnels. Apprenez-leur à bloquer les fanétres populais et les spams, désectivez les achats dans les applications sur les appareils lorsque cels est possible et utilisez une adresse e-mail familiale lorsque vous rentolissez des formulaires en ligne.

Il existe de réels avantages à maintenir un dialogue ouvert avec votre enfant au sujet de son utilisation d'Internet. Vous ne savez pas où commencer? Ces suggestions pour entamer une conversation peuvent vous aider.



Demandez-lescomment a extern motogis en gne. Quels concecut va non-vous, et on es ont-les apprez Quepais vira les parts gne out mot?

Dernance lein sinc sessent ou mouher de l'eige, ou trouver les consignes de seconte les caracteristates et comment faith un signalement ou un biocogie ou les alles et le comment de la comment de la

Encouragez-les-sader quello, i un Petro-atre per Mattello.

Petro-atre petr Hereichisead Silla tecon don't checkin d'entre vollin different Casipounder volle thrombour autère internet y 25 hill des activies que vols pountes appreparent lamité à pour les appreparent lamité à la company des activies que vols pourries appreparent lamité à la company de la com





	Maintenez un dialoque ouvert avec votre enfant et encouragez-le à vous parler de son utilisation d'Internet ; par exemple, à qui il
Ц	parte, les services qu'il utilise et toutes les questions qu'il peut se poser.
	Créez un accord familial pour établir des limites à vos enfants, ainsi que vos attentes, lorsqu'ils sont sur Internet,
	Donnez à vos enfants des stratégies pour faire face à n'importe quel contenu en ligne avec lequel ils ne sont pas à l'aise – comme éteindre l'écran, parier à un adulte de confiance et utiliser des dispositifs de signalement en ligne.
	Pensez à utiliser un logiciel de filtrage pour bloquer les contenus non désirés. En plus du filtrage, n'oubliez pas que la discussion avec votre enfant et son implication dans son utilisation d'Internet sont deux moyens efficaces de le sensibiliser sur Internet.
	Encouragez vos enfants à « réfléchir avant de publier ». Des actions en ligne peuvent avoir un impact, non seulement sur vous- même, mais aussi sur la vie d'autrui. Le contenu privé publié en ligne peut être partagé publiquement par d'autres et peut rester en ligne éternellement.
	Comprendre la loi, Certains comportements en ligne peuvent enfreindre la loi, par exemple lors du téléchargement ou du partage de contenu avec autrui. Soyez en mesure de recommander des services juridiques.
	Familiarisez-vous avec les paramètres de confidentialité et les fonctions de signalement disponibles sur les sites et les services populaires,
	Si votre enfant est victime d'intimidation en ligne, enregistrez toutes les données disponibles et informez-vous sur le meilleur moyen de signaler l'incident, par exemple à l'école, au fournisseur de services ou à la police si la loi a été enfreinte.
	Familiarisez-vous avec les catégories d'âges pour les jeux et applications, qui peuvent aider à indiquer le niveau et la pertinence du contenu. Regardez aussi si des critiques faites par d'autres parents sont disponibles en ligne, car elles peuvent s'avérer utiles
	Mettez en place une adresse e-mail familiale que vos enfants peuvent utiliser lors de l'inscription à de nouveaux jeux et sites Wel en ligne.
	Encouragez vos enfants à utiliser en ligne des surnoms (si possible) à la place de leur nom complet afin de protéger leurs renseignements personnels, et à créer des mots de passe forts pour chaque compte.
	Mettez en place un code PIN ou un mot de passe sur les appareils pour améliorer la protection des renseignements personnels.

Assurez-vous que vos enfants sachent comment rester protégés en ligne en utilisant nos règles SMART pour les enfants d'âge primaire, ou 5 Conseils aux Adolescents,

#### 5 règles SMART pour les enfants d'âge primaire :

Sécurité: Restez en sécurité en faisant attention de ne pas donner d'informations personnelles lorsque vous êtes en conversation ou faites une publication en ligne. Les renseignements personnels comprennent votre adresse e-mail, votre numéro de téléphone et vos mots de passe.

Meet (Rencontre): Rencontrer quelqu'un avec qui vous n'avez été en contact qu'en ligne peut être dangereux. Ne le faites qu'avec l'autorisation de vos parents ou tuteurs et même alors, seulement quand ils peuvent être présents. Rappelez-vous que des amis en ligne restent des inconnus, même si vous leur partez depuis longtemps.

Accepter: Accepter des e-mails, messages ou ouvrir des fichiers, images ou textes de personnes que vous ne connaissez pas ou en qui vous n'avez pas confiance peut entraîner des problèmes - Ils peuvent contenir des virus ou de mauvais messages I

Reliable (Flabilité): Quelqu'un en ligne pourrait mentir sur son identité et les informations sur Internet peuvent ne pas être vrales. Vérifiez toujours les informations en consultant d'autres sites Web, des livres ou quelqu'un qui sait. Si vous aimez converser en ligne, il est préférable de ne discuter qu'avec vos amis du monde réel et votre famille.

Tell (Parler): Parlez à un parent, un tuteur ou un adulte de confiance si quelqu'un ou quelque chose provoque chez vous un sentiment d'inconfort ou d'inquiétude, ou si vous ou quelqu'un que vous connaissez est victime d'intimidation en ligne.

Consells et ressources supplémentaires : www.childnet.com www.saferinternet.org.uk

#### 5 Conseils aux Adolescents:

Protégez votre réputation en ligne: Utilisez les outils fournis par les services en ligne pour gérer vos empreintes numériques et « réfléchissez avant de publier ». Le contenu publié en ligne peut rester éternellement et peut être partagé publiquement par n'importe qui.

Sachez où trouver de l'aide: Comprenez la façon d'effectuer un signalement aux fournisseurs de services et utilisez des outils de blocage et de suppression. Si quelque chose qui vous dérange se passe en ligne, il n'est jamais trop tard pour en parler à quelqu'un.

Ne cédez pas à la pression : Si vous perdez vos inhibitions, vous perdez le contrôle ; une fois que vous avez appuyé sur Envoyer, vous ne pouvez pas revenir en arrière.

4 Respectez la loi : Utilisez des services fiables et sachez comment accéder légalement à la musique, au cinéma et à la télévision que vous voulez.

5 Reconnaissez vos sources : Utilisez un contenu fiable et n'oubliez pas de citer vos sources lors de l'utilisation du travail / d'idées d'autres personnes.

Working together with:



Copyright @ 2014 Childnet International







# द इंटरनेट - एक प्रेरणादायी और सकारात्मक स्थान

इंटरलेट एक अद्भुत संसाधन है जो बच्चों और युवा लोगों को अतेक प्रकार से, अनेक उपकरणों पर करोगट करते, संप्रेषण करते और सुजनात्मक होने में सहायता करता है। हालांकि, इंटरलेट हमेशा बदलता रहता है और आपके बच्चों के प्रीचीनिकी के उपयोग से अवतन बने रहना एक चुनौती हो सकता है। हो सकता है, कि कमी-कमी आप यह महसूस करें कि आपके बच्चों के पास आपसे ज्यादा तकतीकी कौशत है, किर भी जब उनके जीवन को ओनलाइन प्रविधित करते का सवाल आता है तो बच्चों और युवा लोगों को सलाह और संरक्षण की कररत पड़ती है।

ये मुद्दे जिनका सामना इंटरनेट पर आपके बच्चे बन सकते हैं, उनकी आयु और ऑनलाइन गतिविधियों के आधार पर अलग-अलग होंगे। इसने इन संभावित ओनलाइन खतरों को 4 श्रेणियों में समुहन्द किया है।

आचरण: बच्चों को उस प्रमाय से अयगत होने की जरुरत है जो उनकी ओनलाइन गतियिधि उनपर और अन्य लोगों, दोनी पर तथा उस डिजिटल फुटप्रिंट पर डाल सफती है जिसका ये इंटरनेट पर सूजन करते हैं। ऑनलाइन रूप से गुमनाम महसूस करना सहज है और यह महत्यपूर्ण है कि प्रथ्ये इस बात से अयगत ही कि फॉन उस सूपना को देखने में सक्षम है, और समायित रूप से साझा कर सकता है जिसे उन्होंने पीस्ट किया है। इंटरनेट का उपयोग करते समय, निजी सूचना को सुरक्षित रखना और अजनवियों के साथ साझा न करना महत्यपूर्ण है। अनुप्रयुक्त धर्माओं, संदेशों, छवियों और व्ययहारों की रिपॉर्ट करने का महत्य और ऐसा करने के तरीके के बारे में अपने बच्चे के साथ विचार-विमर्श करें।

विषयस्तुः
कुछ ओललाइन विषयगस्तु ग्रन्थों के लिए उपयुक्त नहीं होती और उनके लिए दुग्रदायी या जुकसानदायक हो सकती है। यह सामाजिक नेटग्रली, ऑनलाइन खेली, ब्लॉगों और वेबसाइटी के माध्यम से पहुँची जाने श्रली और देखी जाने श्रली विषयगस्तु के लिए सत्य है। यह बच्चों के लिए महत्वपूर्ण है कि ये ओललाइन विषयगस्तु की विष्यक्ष्तीयता पर विधार करें और इस बात से अग्रवत रहें कि यह सथ नहीं भी हो सकती है या प्रशास के साथ लिखी गई हो सकती है। बच्चों को आपकी सहायता की जरुरत हो सकती है जबकि ये इस प्रकार से विषयगस्तु का मूल्याकन करना शुरू करते हैं। बिना लेखक की अनुमारि के क्लंपीराइट की गई विषयगस्तु के इस्तेमाल या डाउनलोर्डिंग के कानूनी परिणाम हो सकते हैं।

वर्षों के लिए यह महसूस करता महत्वपूर्ण है कि ही सकता है कि ऑनलाइन बनाए गए तर तिब वैसे न ही जैसा ये उन्हें प्रकट करते हैं और यह कि मिन को ऑनलाइन बाते में ओड़ जाने के बाद, हो सकता है कि आप उनके साथ अपनी निजी सूचना साझा करें। नियमित कप से मिन सूची की समीधा करना और अविधित संपर्कों को समास करना उपयोगी कदम हैं। अंजलाइन निजता सेटिंग से आप उस सूचना को अनुकृतित कर सकते हैं जिस पर प्रत्येक मिन पहुँच सकता है। यदि आपको यह चिंता है कि आपका बच्चा किसी अनुप्युक्त सैक्सुअल संपर्क में है या रहा है या किसी अन्य व्यक्ति की उस तक पहुँच है तो यह महत्वपूर्ण हैं कि आप बाल शोषण और औनलाइन संस्थाण केंद्र के महत्वम से पुलिस को इसकी रिपोर्ट करें (www.oeop.police.uk) यदि आपका बच्चा सक्कारयुक्तिंग का शिकार है तो इसकी ऑनलाइन एवं ऑफलाइन रिपोर्ट भी की जा सकती है। अपने बच्चे पर इस बात का महत्व समझाएं कि यदि कोई उन्हें पमका रहा है था उन्हें असहज कर रख है या उनके किसी मिन को ऑनलाइन पमकाया जा रहा है वो वे इस बात को स्पष्ट इप से अपने किसी विधानीय व्यवस्क को बताएं।

ट्यापारिक बुद्धिः युवा लोगों की ओनलाइन निजता और आनंद को कभी-कभी विजापन और विपणन स्कीमों द्वारा प्रमायित किया जा सकता है जिसका अर्थ उदाहरण के लिए, असल्यानी से ओनलाइन अनुप्रयोगों पर पैसा खर्च करना भी हो सकता है। अपने बच्चे को अपनी निजी मुच्छ को गोपनीय सबने, यह सीखने के लिए पैरित करें कि पाँप अपने और स्पैम मेल-दोनों को ब्लोक कैसे किया जाए, जहाँ संसद हो उपकरणों पर इल-पैप खरीदारी को कैसे बंद किया जाए और ऑनलाइन फोर्स मस्ते समय परिवार के ईमेल पते का उपयोग कैसे किया जाए।

इंटरलेट का उपयोग करने के बारे में आपके बच्चे के साथ खुली बातचीत करते रहने के वास्तव में लाभ होते हैं। सुनिश्चित नहीं हैं कि कहाँ से शुरुआत करें? बातचीत आरंभ करने के ये सुझाव मदद कर सकते हैं।



2 उनसे इस बार संपद्ध कि वे क्रिक्ट करियान कि राज्य क्रिक्ट क्रा प्राप्त क्रायक क्रिक्ट क्राय पुरिन्म क्रिक्ट क्राय इन्हें कर्ते = बार उन्म साम जनता रूक्ट र क्रार कर्म क्राय

3 इस्से पूर्व कि इस इन्हें पता है कि कहाना कि रिए कर्जी जाते, मुख्या श्राम, प्रांती सेटिय कहा प्रांती के जारे हाए उपक्रम की जारे सानी संज्ञाती की सेपार्ट केम करें या काई क्रम ज्ञांक की  5 हि तो ने कि ए केम ह्याड़े हेटर हैट ल उपकार देने करती है। माण के माण इंटरहेंट के रहे क्या इंटरहेंट के रहे की इंटरहेंट की इंटरहेंट के रहे की इंटरहेंट के इंटरहेंट की इंटरहेंट के इंटरहें





में इस सम	ाय क्या कर सकता/सकती हूँ?
अपने बच्चे के स किससे बात कर	ाय खुलकर बात करें और उन्हें उनके इंटरनेट प्रयोग के बारे में बात करने के लिए पोल्साहित करें: उदाहरण के लिए यें रहे हैं, किन सेवाओं का उपयोग कर रहे हैं और ऐसी सभी समस्याएं जिनका वे सामना कर रहे ही।
🔲 जब इंटरलेंट पर	हो तो अपने वच्चे की सीमाएं और अपनी अपेक्षाएं निर्धारित करने के लिए पारिवारिक सहनति बनाएं।
अपने बच्चे को ऐ करना, अपने कित	सी सभी ओललाइन विषययस्तु से निपटने की रणनीतिया दीजिए जिसके प्रति ये सहज नहीं हैं - जैसे कि स्कीन बंद सी विश्वसनीय वयस्क को बताना और ओनलाइन रिपोर्टिंग सुविधाओं का उपयोग करना।
<ul> <li>अवांछित विषयवः</li> <li>कि अपने बच्चे वे प्रमावी तरीके हैं।</li> </ul>	स्तु को ब्लॉक करने के लिए फिल्टरिंग सॉफ्टवेयर के उपयोग पर विचार करना। फिल्टरिंग के अतिरिक्त, यह बाद रखें 5 साथ विचार-विमर्श करना और उनके इंटरनेट प्रयोग में शामिल होना-दोनों ही उन्हें इंटरनेट के बारे में शिक्षित करने के
प्रभाव डाल सकले	हर्ल सोचले के लिए अपने बच्चों को पैरित करें। ओनलाइन कार्य, न केवल आप पर बल्कि अन्य लोगों के जीवन पर हैं। निजी तरीके से पोस्ट की गई विषयवस्तु को अन्य लोगों द्वारा सार्वजनिक रूप से साइम किया जा सकता है और ए ओनलाइन बनी रह सकती है।
<ul> <li>कानून को समझें</li> <li>विषयवस्तु को डा</li> </ul>	। कुछ ऑनलाइन व्यवहार कानून का उल्लंघन कर सकते हैं. उदाहरण के लिए, जय अन्य अन्य लोगों के साथ उनलोड़ या साझा कर रहे हों। कानूनी सेवाओं की अनुशंसा करने योग्य बनना।
🗌 स्वयं को लोकप्रिय	प साइटों और सेवाओं पर उपलब्ध निजी सेटिंग और रिपोर्टिंग विशेषताओं से परिचित कराए।
यदि आपके बच्चे जाने कि घटना वि	को ओनलाइन धमकाया जा रहा है तो सारे उपलब्ध साक्ष्यों को सुरक्षित रखें और यदि कानून को तोड़ा गया है, तो यह के रिपोर्ट कहा करनी है, उदाहरण के लिए स्कूल में, सेवा प्रदाता की या पुलिस को।
ा स्थय को उन खेल कर सकते हैं। यह	ों और अनुप्रयोगों हेतु आयु रेटिंग से परिचित कराए जो विषयवस्तु के स्तर और उपयुक्तता को इंगित करते में मदद ह भी देखें कि क्या अन्य अभिभावकों की और से ओनलाइन समीक्षाए उपलब्ध है क्योंकि ये सहायक ही सकती हैं।
<ul> <li>कोई पारिचारिक ई सकें।</li> </ul>	ईमेल पता बनाएं जिसका उपयोग आपके बध्ये किसी नए खेल और वेबसाइट को ऑनलाइन साइन अप करते समय कर
<ul> <li>अपने बच्चों के प्र ओनलाइन अपना</li> </ul>	ित्साहित करें कि ये अपनी निजी सूचना की रक्षा के लिए और प्रत्येक बाते के लिए सशत पासवर्ड बनाने के लिए पूरा नाम देने की बजाय (जहाँ संभव हो) अपने निकनेम का इस्तेमाल करें।
हमारे चाइल्डलेट त्यु	ततेटर हेतु यहां साइन अप गरें www.childnet.com

यह सुनिश्चित करने में मदद करें कि वाइमरी आयु कर्त बच्चों के लिए हमारे समार्ट निक्यों या किशोरों के लिए 5 युक्तियों का इस्तेमाल करते हुए, ऑनलाइन सुरक्तित रहने के तरिके के बारे में आपके बच्चे की जानकारी हो।

#### पाइमरी आयु वाले बच्चों के लिए 5 स्मार्ट नियम:

- S Safe भूरामाः ज्य आग ओलामाङ्ग चलचीमः या गोविटम का रहे ही तो अवती निजी मानवारी ज जैने के दारी साववान राजार सुरक्षित हो। इसमें मानवारी में सावका इसस चला भीना नाम और गामाङ्गे वालिस होते हैं।
- Med हुमालातः (प्यान अंतिकाइड) रायम र रहते याने कियों ज्यति में सुर्मामात करना गानेकाल है अगति है। ऐसा केवन आपने अभिगायकों वा द्यामानकरों भी अनुमति से गारे और गारे भी तह को जब के जब वे मेर्टिंग रह प्रावति है। गाद रही आवालें मेर्टिंग सिंगी के अपने और गार भी तह को समय से गात कर गाँ है। गाँ रही से अग्रा के गाँ कर गाँ है। है। अग्रावत निंगी मेर्टिंग के गाँ है। है। अग्रावत निंगी मेर्टिंग के गाँ जाता है। हो अग्रावत निंगी मेर्टिंग के गाँ जाता है।
- A Accepting स्पेमार करना जिन तोर भने आप नहीं जना के जिन पर विषय जरी करते, उससे ईमेरा संदेश प्रसं करना के कहती, विभे भा वाटी भरें के कार्यक्या में उस सकता है। अभी क्यांस से अपिय संदेश हैं शकते हैं।
- Holiable विश्वसमीयः आंतनाइन कोई स्थानि इस गर ने इठ नेते अकता है कि यह करने हैं कि इस हो है कि इस हो है के अप कार्य है कि इस हो है के इस हो है के अप कार्य है कि अप कार्य है कि इस हो कि कार्य स्थान के साथ स्थान की जीन अर्थ है के साथ स्थान कर के साथ स्थान अर्थ है के साथ स्थान स्था स्थान स्थ
- Tell बसामाः यदि कोई व्यक्ति वा कोई वात आपमें अगस्य या लितिज्ञ
   वा दही हो वा बादि आमको अथवा आपमें प्रस्तात वाले किसी व्यक्ति
   को अध्यक्ताहर व्यक्तावा वा दही है, तो अपने अनिगातक देखसालकर्ता या
  किसी विध्यवसीय वायक व्यक्ति को बताएँ।

#### किशोरों के लिए 5 युक्तियाँ:

- अपनी अंजिलाइन प्रतिष्ठ की रक्षा करें: अपने विजिटल फुटरिंट का प्रथमन करने के लिए ऑजलाइन सेवाओं हारा प्रदान किए गए उपकरणों का उपयोग बारें और 'पीस्ट करने से घटले सीचें। अन्निलाइन पोस्ट की गई विषययनम् हुमेशा के लिए जी रह सकती है और इसे कियों भी व्यक्ति हारा सर्वजनिक रूप से साइव विज्ञा जो सकता है।
- व्यक्तिए कि मदद कहाँ से प्राप्त करें: लेवा प्रदाताओं भी दियाँट करने के तरीके और व्यक्ति करने पाले पा विलीट करने वाले उपकरणों का उपयोग करने के तरीके समझें। यदि कुछ ऐसा होता है जो आपको अंतलाइन परेशान करता है तो कियाँ को वलाते में क्यों भी देर न करें।
- उदाव के आगे न सुके। मदि आप अपने अवस्थि की देते हैं तो आपने अपना निवक्ष को दिया है, एक बार मैं से बदन को देनाने पर, आउ इसे बापम नहीं ने सकते।
- यम्बून का सम्मान करें। विश्वसंतीय संज्ञानी का उपयोग करें और अपन
  पर्यक्षीय संगीत. फिल्म और दीवी तक कान्यूनी रूप से पहुँच पास करने जा
  तरीका जाने।
- 5 अपने सीती का उल्लेख करें: विश्वसतीय विश्वयस्तु का उपयोग करें और अब अन्य लोगों की कृतियां/विचारों का उपयोग कर रहें हो तो उलका उल्लेख करना न धूर्वे।

With support from

और सलाह एवं संसाधनः

www.childnet.com www.saferinternet.org.uk









Copyright © 2014 Childhet International







# Internet - inspirujące i pozytywne miejsce

Internet oferuje wiele wspaniałych możliwości w zakresie nawiązywania nowych znajomości, komunikowania się z innymi uraz rozwijania właśnej kreatywności na wiele różnych sposobów i na wielu urzątzeniach. Należy jednak pamiętnić zelinternet ulega dągłym zmianom, co sprawia, że Sedzeniena bieżąco tego, w jaki sposób Twoje dziecko z miego korzysta, możebyć rifa Ciebie muchym wyzwaniem. Pewnie czwiem G się wydaje, że Twoje dzied znacznie lepinj od Gebie nadzą sobie w sked, jednak niezależnie od tego nadal potrzebują obe porad oraz odnony w kwestii bezpiecznego pokuszania się po imternecke.

Sprawy, z jakimi Twoje dziecko może się zeknąć w Internecie, mogą się różnić w zależnośći od wieku dziecka oraz sposobu, w jaki zpędza mio swój czas w Internecie. Podziekliśny potencjalne zagrożenia w sieci na cztery poniższe kategorie.

#### Zachowanie:

Dzieci muszą być świadomewpływu, jaki ich aktywność w sieci może mieć zarowno na ich życie, jak i na zycie innych osób. Muszą także wiedzieć, że podczas korzystania z sieci zawsze pożostawiają po sobie elektroniczny ślad. Może się nam wydawać, że w internecie jesteśniy anorimowi. Ważnie jest jednak, aby dzieci były świadome, kto może przegjądać ) ewentualnie także ozpowszecniają, publikowane przez nie informacje. Podczas korzystania z internetu należy pamiętać o chroniemu swoich danych osobowych oraz udostępniatnu ich jedynie znanym nam osobom. Porozmawiaj ze swoim dzieckiem o tym, jak ważnie jest zgłaszanie wszelkich nieuópowiednich rozmów, wiadomośd, zdjęć z zarłowań, a także poradz mu, w jaki sposób może to zdobić.

#### Treści:

Micktóre treśri zamieszczone w Internede nie powinny być dostępne dla dzieci, pomieważ mogą być dla nich rangce lub szkodliwe. Dożyczy to treśd "do których mozna użyskać dostęp za pośrednictwem postali społecznościowych, gier internetowych, biogów i ston internetowych. Dzieci powinny zastanawiać się nad wiarygodnością mażęsiałów znadujących się w sięci mięć świadomość, że niektare informacje nogą być stronnicze bądź nieprawdzówe Dziecko, które zaczyna w taki sposob dokostować oceny beśd "może potrzebować twojej pomocy. Należy mieć świadomość, że za pobieranie bądź korzystanie z treśd chronionych prawem autorskim bez zgody ich autora mogą grazić konsekwencje prawne.

#### Kontakt:

Ozieci mutrzą zdawać sobie sprawę, że nowo poznaru w sied znajoni mogą nie być kim, za kodo się podają. Mutrzą być także świadomie, że po dodaniu takiej osoby do znajomych, może ona mieć dostęp do danych osobowych znajdujących się na ich profilu. Puradi dziecku, żeby regulamie przeglądało listy znajomych i usuwako z nich niepożądane osoby. Dzięki odpowiedniej konfiguracji ustawień prywiatność w internede można zdecydować, jakie informacje bjędą widoczne dla poszczegolnych znajomych i żerzli wydaje. O się, że twoje dziecko może lub mocjo mieć kontakt z esobą, która daży do niewiasciwych kontaktów seksualnych, koniecznie zgłoś ję sprawę poślej za pośrednictwem Child Exploitation and Online Protection Centre (www.ceop.police.uk). Także zgłoszeń dotyczących cyberpszemocy można dokonywać online lub innymi kanatami. W mamowie ze swotni dziędalem podkied konieczność szybilego zgłaczania zaufammi osobom dorobym każdego przyp adku cyberpszemocy i wszelkich niepokolących sytuagi. Zaznacz, że ważne jest informowanie docostych także wtedy, gdy taka sytuacja spotyka kogol z grona znajomych dziecka.

#### Handel online

Bywa, że na prywatność młodych ludzi oraz sposób spędzania puzez nich wolnego czasu wpływają reklamy eraz programy marketingowe, które mogą dopowadać do nieumydnego wydawania przez nich gleniędzy w internecie (sp. kupowanie produktów oferowanych w ramach aplikacji interneciowych). Zachęcaj twoje dzieci do nieujawniania swolch danych osobowych, a także do nauczenia się błokowania wyskatują cych oblenek (pop-up) oraz spamu i wyłączania w urządzeniach możawości dolonywania załupów produktów dożączanych do aplikacji, gdy jest to możliwe. Przyporonij im też, że podczas wypemiania formulaczy internetowych, powinny podawać rodzinny ankonowania.

Z Twoich szczerych rozmów z dzieckiem na temat jego sposobu korzystania z Infernetu z pewnością wyniknie wiele knrzyści. Nie wiesz, jak podejść do tego tematu? Poniższe wskazówki z pewnością Ci w tym pomoga.



2 Test political political



240 (police or lead to provide the common considered from the construction police for the construction of the construction of

S Troot - topical spring the common kinds of Washington Conjunction and April 1997 (April 1997) (April 1997)





C	o mogę zrobić już teraz?
	1 Rozmaniaj drivarne ze svoim dzieckiem i zachęcaj je do omawiania z loby sposobo kiczystania przez nie z interneta – niech dzieckó efirmuje Og, z ktm rozmawki, z jakich usług koztysta niaz jakie imsze mieć problemy
	I flient wrayncy critinkowin liwceg rodony stosoją wobęć świojego dzieska jednokowin zasady i niech wytyczają fie same, co Ty granice kopzystamu z informetu.
	Przekaz wojeny dziecku wykuzówki, co należy zrobić w przypadku natkujęca nię w seci na nieodpowiedzie tieści, np. wytączenie ektanu czy pombimowanie zaufusej moży dzieckej lub odpowiedniej instytucji przymującej takie zaposienia onine.
	Zastanów się nia zainstatowaniem opiugramywania chioniquego pożeś dostępem do niepożądanych materialniw Poza studowaniem ospowieckiego oprogramówania. Switeczną midsutą edukowania odci w kwiesti korzystania z latieniem jest rozmiwa z dzieckiem oraz opólicie zaangatowanie w kwestię korzystanii oraz nie z internetu.
	Zachęcią dzieci, aby "pomysiały, zanim cos napiszą w internecie", ich aktywność w internecie może wpływać nie tykto na ich życie, ale także na życie innych onót. Treści publikowane prywitmie w internecie mogą być nazpowszeciwiane przez innych użyrkownków i mogą pozostać w aeci już na zawsze.
	Zapoznaj się z przepsami. Pewne czynności podejmowane w sieci minją naruszać prawo. Zabronicne miste być, na przyklinią, podsetanie bydź udostępnianie innym określinnych tresci. Bydź przypotowany na to, że mozesz zosaci poproszony in pokesenie mini oferujących uskoji prawnie.
	Zapomej się z ustawieniam prywamuki oraz metodam ogłaszonia nadużyć na propilannych storoch internetowych
	Jezek Twoje dziecko padro ofiarą cyberptzemocy, zabiszpiecz wszystkie dowody, do których masz dożęg, i zwróć się do odpowiedniej mitytucji, np. do szkoły, usługodowcy lub policji, jeżen doszto do narusiema przwia.
	Zapoznej sej z kategoriami wiekowymi por oraz aplikacji, dzijen krórym będziesz w stanie nomić, czy otane neści są odpowiatniw dla Tangego dziecka. Sprawdź rież, czy dzorgone są neomdy nagosine przez snych oddziświ – moją być one pomocze.
	Zatia rodzime konto e-mali, z kaśrego biędą mogły korzystał Śwoje daeci przy logowaniu się po raz pierwszy na nowych włowcach internetowych naz w grach.
	Zachęcaj sweje dzieci do używania nicków (jeżeli jest to możliwe), a for kti pełnego imienia i nazwnka, po zapewni on większą ochranę danych orobowych. Zachęcaj je także do isstalania odpowiednia złożnych haseł gla kazdiejo konta.
Sub	oskrynu buletys Childnet na shunle www.childnet.com

Upewnij się, czy Twoje dzieci wiedzą, jak bezpiecznie korzystać z Internetu, stosując nasze Zasady SMART dla dzieci w wieku od 4 do 11 lat, lub 5 Porad dla nastolatków.

#### 5 Zasad SMART dla dzieci w wieku od 4 do 11 lat:

3 Ade (Bezpieczieństwo): Diacji z winje bezpieczetniem i bie pozwoj wooth danien instrucjech poddzes konzystania z czasu liędz poliskowania trodow) imminicze Diace ou ware to fiwo, autor in cum numer felefonu czy harbs, z którnog konzystając

Meet (Spotkania). Uncommenting as decitating a money a brong temperaturally as typical money made my foliams in exemple and Decycles upon table aparticing as synthesis as a participation of the production of t

Accepting (Editorrance) Controller must be womened, but prevenue above, anazie skillskillar od elab, eteran de mare skillarya niemasi, mate prevented do acastracy, franklikanse, mogg nie tawielik romego roda su ennay beld medipanelime wildermalije.

Reflater (Warryndoord: Choty pamene w interneo meng manar na tamat taga si ma, flatery fatar pamejat, in me war protectived that dage way were much selectived transferier. Zavitar were any flatiming a protective je a informacjama i mych stan observedanych maa kaspin, automograpi produk mala kome za a pamejanjak besella daga serepata z chame w ober, pakes ny komposithovala wyspezie z manar pasz contant. More mast e welnym mites.

Tell (Louis and send): Finantinally Foreign of the first of the first

#### 5 Porad dla nastolatków:

Pamiętuj o odnonie zwejej reputacji w Inturnecie - kozystaj z razydu udostępnienych przez administratorów seninskie w ceki zarządzania pozatawanymi przez użytkowniczw cyfrowyste śladzniki zawize junnyki, zwimiczi naphosz w litowicze. Teści taż npotikowanie w Intersecia mogą puzostać w nim sa zawise i mogą być datę suproworczaniami pozaz innychożytkowniców.

Downestz He, do kogo maresz zwródć się o pomac - pozoszposoby sysosomo nedusty administratum nemenów i zapoznaj wę z dostaniem wrzędoj do biolowanio oraz iazwania necholnych neso. Jebel jakiet sytuścja w liternesie. Dę zatieskówni, nigity nie jest za piżno, żeby wmoż tu zwinić.

Wie poddawaj się naciskom - jeśł stracką zahamowanie, stracką także kostonię, s po nacisnięcia przyciaku, wysięć tie ma jeż odwietu.

Przestrzegią obiwiązującego prawa - kozytu, z gadant kzutania ierwiów onicdowiedz nie, w jaki sposób możesi legónie kospytacz dostępnych w Jesu dowoów inszycznych, filmow onz programów telewbyjcych, jakie Się intensują

Weryfikuj swoje zródka keformacji - korzystu z wuzygodnych metrzi pansętu, by zayste wymieniąć autorów prac/pernysiew, z których korzystusz

Dalsze wskazówki i źródła informacji:

www.childnet.com www.saferinternet.org.uk









Copyright © 2014 Childnet international







# ਇੰਟਰਨੈਟ - ਇੱਕ ਪ੍ਰੇਰਕ ਅਤੇ ਸਕਾਰਾਤਮਕ ਸਥਾਨ

ਇੰਟਰਨੈਟ ਇੱਕ ਸਾਨਦਾਰ ਜਾਸਨ ਹੈ ਜੋ ਬੱਚਿਆਂ ਅਤੇ ਜਵਾਨ ਲੋਕਾਂ ਨੂੰ ਡਿਵਾਈਸਾਂ ਦੀ ਇੱਕ ਸੂਲੀ ਤੋਂ, ਕਈ ਵੱਖ ਤਰੀਕਿਆਂ ਵਿੱਚ ਜੁੜਨ, ਚੱਲਬਾਤ ਕਰਨ ਅਤੇ ਰਚਨਾਤਮਕ ਹੋਣ ਦੇ ਮੋਗ ਬਣਾਉਂਦਾ ਹੈ। ਹਾਲਾਂਕਿ, ਇੰਟਰਨੈਟ ਵਿੱਚ ਹਮੇਸ਼ਾ ਬਚਲਾਵ ਹੁੰਦੇ ਰਹਿੰਦੇ ਹਨ ਅਤੇ ਤੁਹਾਡੇ ਬੱਚਿਆਂ ਦਾ ਟੈਕਨੈਲੈਜੀ ਦੇ ਪ੍ਰਯੋਗ ਦੇ ਨਾਲ ਅਪਡੇਟ ਹੁੰਦੇ ਰਹਿਣਾ ਇੱਕ ਚੁਨੈਤੀ ਹੋ ਸਕਦਾ ਹੈ। ਕਦੇ-ਕਦਾਈ ਤੁਹਾਨੂੰ ਲੱਗ ਸਕਦਾ ਹੈ ਕਿ ਤੁਹਾਡੇ ਬੱਚਿਆਂ ਦੀਆਂ ਤਕਨੀਕੀ ਕੁਸ਼ਨਤਾਵਾਂ ਤੁਹਾਡੇ ਤੋਂ ਬਿਹਤਦ ਹ, ਹਾਲਾਂਕਿ ਬੱਚਿਆਂ ਅਤੇ ਜਵਾਨ ਲੋਕਾਂ ਨੂੰ ਤਦ ਵੀ ਸਲਾਹ ਅਤੇ ਸੁਰੱਖਿਆ ਦੀ ਲੋਡ ਹੁੰਦੀ ਹੈ ਜਦੋਂ ਉਹਨਾਂ ਐਨਲਾਈਨ ਜੀਵਨ ਨੂੰ ਸੰਭਾਲਣ ਦੀ ਗੱਲ ਆਉਂਦੀ ਹੈ।

ਤੁਹਾਡੇ ਬੱਚੇ ਨੂੰ ਇਟਰਨੈਟ ਤੇ ਜਿਹਨਾ ਸਮੱਸਿਆਵਾਂ ਦਾ ਸਾਹਮਣਾ ਕਰਨਾ ਪੈ ਸਕਦਾ ਹੈ ਉਹ ਉਹਨਾਂ ਦੀ ਉਮਰ ਅਤੇ ਐਨਲਾਈਨ ਕਿਰਿਆਵਾਂ ਦੇ ਆਧਾਰ ਤੇ ਵੱਖ ਹੋਣਗੀ। ਅਸੀਂ ਸੰਭਾਵਿਤ ਐਨਲਾਈਨ ਜੀਪਮਾਂ ਨੂੰ ਇਹਨਾਂ 4 ਸ਼੍ਰੇਤੀਆਂ ਵਿੱਚ ਸਮੁਹਿਤ ਕੀਤਾ ਹੈ।

ਆਚਰह:

ਬੰਦਿਆਂ ਨੂੰ ਇਸ ਅਸਰ ਤੋਂ ਜੇ ਉਹਨਾਂ ਦੀ ਅੰਨਲਾਈਨ ਕਿਦਿਆ ਨਾਲ ਉਹਨਾ ਤੋਂ ਅਤੇ ਹੋਰ ਲੋਕਾਂ ਤੋਂ ਹੋ ਸਕਦਾ ਹੈ, ਅਤੇ ਉਗਲੀਆਂ ਦੇ ਨਿਸ਼ਾਨ ਜੇ ਉਹ ਇੰਦਰਨੈਟ ਤੋਂ ਬਣਾਉਂਦੇ ਹਨ, ਤੇ ਸਦੇਤ ਹਿੰਦਣਾ ਗਾਹੀਦਾ ਹੈ। ਅੰਨਲਾਈਨ ਅਗਿਆਤ ਮਹਿਸੂਸ ਕਰਨਾ ਆਸਾਲ ਹੈ ਅਤੇ ਇਹ ਜ਼ਰੂਰੀ ਹੈ ਕਿ ਬਹਿਆਂ ਨੂੰ ਪਤਾ ਹੋਵੇਂ ਕਿ ਜੋ ਜਾਣਕਾਰੀ ਉਹਨਾਂ ਨੇ ਪੋਸਟ ਕੀਤੀ ਹੈ ਸਕਦੀ ਹੈ, ਉਸਨੂੰ ਕੇਣ ਉਖ ਸਕਦਾ ਹੈ ਅਤੇ ਸੰਭਾਵਿਤ ਰੂਪ ਨਾਲ ਕੋਣ ਸਾਂਝਾ ਕਰ ਸਕਦਾ ਹੈ। ਇੰਦਰਨੈਟ ਪ੍ਰਸੰਗ ਕਰਦੇ ਸਮੇਂ, ਨਿਜੀ ਜਾਣਕਾਰੀ ਨੂੰ ਸੁਰੱਖਿਅਤ ਰੱਖਣਾ ਅਤੇ ਅਣ ਜਾਣ ਤੇਕਾ ਨਾਲ ਸਾਂਝਾ ਨਾ ਕਰਨਾ ਜ਼ਰੂਰੀ ਹੈ। ਆਪਣੇ ਬੱਚੇ ਨਾਲ ਗਲਤ ਗੋਲਬਾਤ, ਸੁਨੇਰਿਆਂ, ਤਸਵੀਦਾਂ ਅਤੇ ਵਿਵਹਾਰਾਂ ਦੀ ਸੂਚਨਾ ਦੇਣ ਦੇ ਮਹੱਤਵ ਅਤੇ ਇਹ ਕਿਵੇਂ ਕੀਤਾ ਜਾ ਸਕਦਾ ਹੈ, ਇਸ ਬਾਰੇ ਚਰਚਾ ਕਰੋ।

ਸਮੱਗਰੀ: ਭੂਡ ਯੰਨਲਾਈਨ ਸਮੱਗਰੀ ਬੱਚਿਆਂ ਲਈ ਉਚਿਤ ਨਹੀਂ ਹੁੰਦੀ ਅਤੇ ਤਕਲੀਰਚੰਦ ਅਤੇ ਹਾਨੀਕਾਰਕ ਹੋ ਸਕਦੀ ਹੈ। ਇਹ ਸਮਾਜਿਕ ਨੈਟਵਰਕਸ, ਅੰਨਲਾਈਨ ਖੇਡਾਂ, ਬਲੋਗਸ ਅਤੇ ਵੈਬਸਾਈਟਾਂ ਦੁਆਰਾ ਪਹੁੰਦ ਕੀਤੀ ਅਤੇ ਦੇਖੀ ਜਾਣ ਵਾਲੀ ਸਮੱਗਰੀ ਲਈ ਸਹੀਂ ਹੈ। ਬੱਚਿਆਂ ਲਈ ਜ਼ਰੂਰੀ ਹੈ ਕਿ ਉਹ ਔਨਲਾਈਨ ਸਮੱਗਰੀ ਦੀ ਭਰੋਸਯੋਗਤਾ ਤੇ ਵਿਚਾਹ ਕਰਨ ਅਤੇ ਇਸ ਗੱਲ ਤੋਂ ਜਾਣੂ ਹੋਣ ਕਿ ਇਹ ਸਹੀਂ ਨਹੀਂ ਹੈ ਸਕਦੀ ਜਾਂ ਪੱਖਪਾਤ ਨਾਲ ਲਿਖੀ ਹੈ ਸਕਦੀ ਹੈ। ਬੱਚਿਆਂ ਨੂੰ ਤੁਹਾਡੀ ਮਦਦ ਦੀ ਲੋੜ ਹੋ ਸਕਦੀ ਹੈ ਜਦੋਂ ਉਹ ਇਸ ਤਰੀਕੇ ਨਾਲ ਸਮੱਗਰੀ ਦਾ ਮੁਲਾਕਣ ਸ਼ੁਰੂ ਕਰ ਰਹੇ ਹੋਏ। ਕਾਪੀਕਾਈਟ ਵਾਲੀ ਸਮੱਗਰੀ ਨੂੰ, ਉਸਦੇ ਲੇਖਕ ਦੀ ਅਨੁਮਤੀ ਲਏ ਬਰੀਰ ਪ੍ਰਯੋਗ ਕਰਨ ਜਾਂ ਡਾਊਨਲੈਂਡ ਕਰਨ ਦੇ ਕਾਨੂੰਨੀ ਸਿੱਟੇ ਹੋ ਸਕਦੇ ਹਨ।

ਸੰਪਰਕ: ਸੰਚਿਆਂ ਲਈ ਇਹ ਸਮਝਣਾ ਜ਼ਰੂਰੀ ਹੈ ਕਿ ਔਨਲਾਈਨ ਬਣਾਏ ਗਏ ਨਵੇਂ ਦੇਸਤ ਉਹ ਨਹੀਂ ਹੋ ਸਕਦੇ ਜੇ ਉਹ ਖੁਦ ਬਾਰੇ ਦੇਸਦੇ ਹਨ ਅਤੇ ਦੇਸਤ ਨੂੰ ਇੱਕ ਐਨਲਾਈਨ ਮਾਤ ਵਿਚ ਜੰਤਨ ਤੋਂ ਬਾਅਦ, ਤੁਸੀਂ ਆਪਣੀ ਨਿਜੀ ਜਾਣਕਾਰੀ ਉਹਨਾਂ ਨਾਲ ਸਾਂਝਾ ਕਰ ਸਕਦੇ ਹੈ। ਨਿਸਮਿੰਨ ਰੂਪ ਨਾਲ ਦੇਸਤ ਦੀਆਂ ਸੁਰੀਆ ਦੀ ਸਮੇਲਿਆ ਕਰਨਾ ਅਤੇ ਅਣਦਾਹੇ ਸੰਪਰਕਾ ਨੂੰ ਹਟਾਉਣਾ ਇੱਕ ਉਪਮੰਗੀ ਕਦਮ ਹੁੰਦਾ ਹੈ। ਨਿਜਤਾ ਸੈਟਿੰਗਸ ਐਨਲਾਈਨ ਤੁਹਾਨੂੰ ਉਹ ਜਾਣਕਾਰੀ ਨੂੰ ਅਨੁਕੂਲਿਤ ਕਰਨ ਦੀ ਵੀ ਅਨੁਮਤੀ ਦੇ ਸਕਦੀਆਂ ਹਨ ਤਾਂ ਜੇ ਹਰੰਕ ਦੇਸਤ ਉਥੇ ਪੁਜਣ ਦੇ ਨੇਗ ਹੋਵੇ। ਜੰਬਰ ਤੁਹਾਨੂੰ ਗਿਜ਼ਰ ਹੈ ਕਿ ਤੁਹਾਡਾ ਸੰਦਾ ਗਲਤ ਸੈਕਸੂਅਲ ਸੰਘਰਕ ਵਿੱਚ ਹੈ ਜਾਂ ਕਿਸੇ ਦੂਜੇ ਵਿਆਕਤੀ ਵੱਲੋਂ ਪਹੁੰਚ ਗੱਤੀ ਗਈ ਹੈ. ਤਾਂ ਇਹ ਜ਼ਰੂਰੀ ਹੈ ਕਿ ਤੁਸੀਂ ਇਸਦੀ ਸੂਚਨਾ ਬਾਨ ਨੇਸ਼ਣ ਅਤੇ ਐਨਲਾਈਨ ਸੁਰੱਖਿਆ ਕੇਂਦਰ (www.ocop.police.uk) ਦੁਆਰਾ ਪੁਲਿਸ ਨੂੰ ਦਿੱਤੇ। ਜੰਬਰ ਤੁਹਾਡਾ ਬੱਚਾ ਸਾਈਬਰ ਧੋਕੇਸ਼ਾਹੀ ਦਾ ਨਿਕਾਰ ਹੈ, ਤਾਂ ਇਸਦੀ ਸੂਚਨਾ ਐਨਲਾਈਨ ਅਤੇ ਐਫਲਾਈਨ ਗੋ ਕੀਤੀ ਜਾ ਸਕਦੀ ਹੈ। ਜੰਬਰ ਤੁਹਾਡੇ ਬੱਚੇ ਨਾਲ ਕੋਈ ਧੋਕੇਸ਼ਾਹੀ ਕਰ ਰਿਹਾ ਹੈ ਜਾਂ ਉਸਨੂੰ ਪਰੇਸ਼ਾਨ ਕਰ ਰਿਹਾ ਹੈ ਜਾਂ ਉਸਦੇ ਕਿਸੇ ਦੇਸਤ ਨਾਲ ਐਨਲਾਈਨ ਸੈਕੇਸ਼ਾਹੀ ਕੀਤੀ ਜਾ ਰਹੀ ਹੈ, ਤਾਂ ਤੁਰੰਤ ਉਸਦੇ ਬਰੋਸੰਮੰਗ ਬਾਲਗ ਨੂੰ ਦੱਸਣ ਦੇ ਮਹੱਤਵ ਨੂੰ ਮਨਬੂਤ ਕਰੇ।

ਵਪਾਰਵਾਦ: ਕਦੇ-ਕਦਾਰੋਂ ਜਵਾਨ ਲੋਕਾਂ ਦੀ ਐਨਲਾਈਨ ਨਿਜ਼ਤਾ ਅਤੇ ਅਨੈਦ ਵਿਗਿਆਪਨਾਂ ਅਤੇ ਮਾਰਕੀਟਿੰਗ ਸਕੀਮਾਂ ਤੋਂ ਪ੍ਰਭਾਵਿਤ ਹੋ ਸਕਦੇ ਹਨ, ਜਿਸਦਾ ਮਤਲਬ ਗਲਤੀ ਨਾਲ ਐਨਲਾਈਨ ਪੰਜਾ ਖਰਦ ਕਰਨਾ ਵੀ ਹੋ ਸਕਦਾ ਹੈ, ਉਦਾਹਰਨ ਲਈ ਐਪਲੀਕੀਸ਼ਨ ਦੋ ਅੰਦਰ। ਆਪਣੇ ਬੀਦਿਆਂ ਨੂੰ ਉਹਨਾਂ ਦੀ ਜਾਣਕਾਰੀ ਨੂੰ ਨਿਜੀ ਚੱਖਣ, ਮੱਮ ਅਪਸ ਅਤੇ ਸਪੈਮ ਈਮੇਲ ਦੋਵਾਂ ਨੂੰ ਇਵੇਂ ਰੋਕਣਾ ਹੈ, ਜਿੱਥੇ ਵੀ ਸੰਭਵ ਹੋਵੇਂ ਫ਼ਿਵਾਈਸਾਂ ਤੇ ਇਨ-ਐਪ ਅਤੀਦਣਾ ਬੰਦ ਕਰਨਾ, ਅਤੇ ਐਨਲਾਈਨ ਫਾਰਮ ਵਰਨ ਵੇਲੇ ਕੋਈ ਪਰਿਵਾਰਕ ਈਮੇਲ ਪਤਾ ਪ੍ਰਯੋਗ ਕਰਨਾ ਸਿੱਖਣ ਲਈ ਉਤਸ਼ਾਹ ਦਿੱਲੇ।

ਆਪਣੇ ਬੱਚੇ ਨਾਲ ਉਸਦੇ ਇੰਟਰਨੈਟ ਪ੍ਰਯੋਗ ਬਾਰੇ ਖ਼ੁਲ੍ਹੀ ਗੱਲਬਾਤ ਕਰਦੇ ਰਹਿਣ ਦੇ ਅਸਲੀ ਲਾਭ ਹਨ। ਕੀ ਤੁਸੀਂ ਨਿਸ਼ਚਿਤ ਨਹੀਂ ਹੋ ਕਿ ਕਿੱਥੋਂ ਅਰੰਭ ਕਰਨਾ ਹੈ? ਇਹ ਗੱਲਬਾਤ ਸ਼ੁਰੂਆਤ ਸੁਝਾਅ ਮਦਦ ਕਰ ਸਕਦੇ ਹਨ।

ੀ ਆਪਣੇ ਬੱਗਿਆਂ ਨੂੰ ਆਪ ਕਿ ਉਹ ਤੁਹਾਨੂੰ ਦੱਸਣ ਕਿ ਉਹਨਾਂ ਨੂੰ ਕਿਹੜੀਆਂ ਸਾਈਦਾ ਤੇ ਜਾਣਾ ਪਸੰਦ ਹੈ ਅਤੇ ਉਹ ਅੰਨਟਾਈਨ ਕੀ ਕਰਨ ਵਿੱਚ ਅਲੰਦ ਸਾਣਦੇ ਹਨ। ② ਉਹਨਾਂ ਨੂੰ ਪੁੱਛਾਂ ਨਿ ਉਹ ਐੱਨਲਾਈਨ ਸੁਰੀਵਿਅਤ ਕਿਸੇ ਹਰਿ ਸਜਵੇਂ ਹਨ ਉਹਨਾਂ ਵਨ ਹੁਣ ਵੇਂ ਸੂਬੇ ਜੀ ਸੂਬਾਅ ਹਨ ਅਤੇ ਉਹਨਾਂ ਨੇ ਇਹ ਕਿੰਦੇ ਸਿਖੇ? ਕੀ ਸਾਥਾ ਜ਼ਰਨਾਂ ਸਹੀ ਹੈ ਅਤੇ ਕੀ ਸੂਚੀ ਨਹੀਂ ਹੈ?

ਰ ਦੇਹਨਾ ਨੂੰ ਖੁੱਦ ਘੜਾ ਹੈ ਕਿ ਮਦਦ ਲਈ ਜ਼ਿੰਦ ਜਾਣਾ ਹੈ, ਸੁਜ਼ੀਆ ਸ਼ਲਾਹ, ਨਿਜੜਾ ਸੈਇੰਜਲ ਜ਼ਿੰਦੇ ਲੱਤਣੀ ਹੈ ਅਤੇ ਜੇ ਸੰਗਾ ਉਹ ਪਰੋਗ ਲਹਏ ਹਨ ਉਹਨਾ ਦੀ ਰਿਪੋਰਟ ਜਿਵ ਕਰਨੀ ਹੈ ਜਾ ਉਹਨਾਂ ਨੂੰ ਜਿਵੇਂ ਨੇਵਟ ਹੈ।

ਕਿਸ਼ੀ ਦੀ ਮਦਦ ਕਰਨ ਲਈ ਉਹਨਾਂ ਨੂੰ ਉਤਸ਼ਾਹ ਜਦਦੇ ਸਾਇਦ ਉਹ ਤੁਹਾਨੂੰ ਦਿਖਾ ਸਕਦੇ ਹਨ ਕਿ ਪੰਨਜ਼ਾਦੀਨ ਹੁਢ ਬਿਹਤਰ ਕਿਥੇ ਘੀਤਾ ਜਾਵੇ ਜਾ ਉਹਨਾਂ ਦਾ ਕਈ ਅਜਿਹਾ ਦੇਸ਼ਤ ਹੈ ਸਕਦਾ ਹੈ ਜਿਸ ਨੂੰ ਉਹਨਾਂ ਦੀ ਮਦਦ ਅਤੇ ਸਹਿਯੋਗ ਤੋਂ ਵਾਤ ਹੈਸ਼ੰਤਗ। ਤਾਂ ਸਿੰਸ ਕਾਰ ਜੋਚੋਂ ਕ ਤੁਸੀਂ ਸਾਹੇ ਇੰਟਰਨੈਂਟ ਦਾ ਪ੍ਰਮੰਗ ਕਿਵੇਂ ਕਰਦੇ ਹੈ। ਵੇਸੀ ਇਕਨ ਲਈ ਹੋਰ ਕੀ ਕਰ ਸਕਦੇ ਹੈ? ਘੇ ਹੋਰ ਕੋਈ ਗਿਰਆਵਾਂ ਹਨ ਸਿੰਚਨਾਂ ਦਾ ਤੁਸੀਂ ਇੱਕ ਪਰਿਵਾਰ ਦੇ ਤੌਰ ਤੋਂ ਅਨੰਦ ਮਾਣ ਸਕਦੇ ਹੈ?





# □ਣ ਮੈਂ ਕੀ ਕਰ ਸਕਦਾ ਹਾਂ? □ ਆਪਣੇ ਬੱਚੇ ਨਾਲ ਖੁਲ੍ਹੀ ਗੱਲਬਾਤ ਕਾਇਮ ਕਰੋ ਅਤੇ ਉਹਨਾਂ ਨੂੰ ਆਪਣੇ ਇੰਟਰਨੈਟ ਪ੍ਰਯੋਗ ਬਾਰੇ ਤੁਹਾਡੇ ਨਾਲ ਗੱਲ ਕਰਨ ਬਾਰੇ ਉਤਸ਼ਾਹ ਦਿਓ: ਉਦਾਹਰਨ ਲਈ ਉਹ ਕਿਸ ਨਾਲ ਗੱਲ ਕਰ ਰਹੇ ਹਨ, ਉਹ ਕਿਹੜੀਆਂ ਸੇਵਾਵਾਂ ਦਾ ਪ੍ਰਯੋਗ ਕਰ ਰਹੇ ਹਨ ਅਤੇ ਕੋਈ ਦੀ ਸਮੱਸਿਆਵਾਂ ਜਿਹਨਾਂ ਦਾ ਉਹ ਅਨੁਭਵ ਕਰ ਰਹੇ ਹੋ ਸਕਦੇ ਹਨ। □ ਆਪਣੇ ਬੱਚੇ ਦੇ ਇੰਟਰਨੈਟ ਦਾ ਪ੍ਰਯੋਗ ਕਰਨ ਵੱਲੇ ਉਸ ਦੀਆਂ ਸੀਮਾਵਾਂ ਨੂੰ ਸਬਾਪਿਤ ਕਰਨ ਦੇ ਲਈ, ਅਤੇ ਆਪਈਆਂ ਉਮੀਦਾ ਲਈ ਇਕ ਪਰਿਵਾਰਕ ਸਰਿਮਤੀ ਬਣਾਉ। □ ਆਪਣੇ ਬੱਚੇ ਦੇ ਇੰਟਰਨੈਟ ਦਾ ਪ੍ਰਯੋਗ ਕਰਨ ਵੱਲੇ ਉਸ ਦੀਆਂ ਸੀਮਾਵਾਂ ਨੂੰ ਸਬਾਪਿਤ ਕਰਨ ਦੇ ਲਈ, ਅਤੇ ਆਪਈਆਂ ਉਮੀਦਾ ਲਈ ਇਕ ਪਰਿਵਾਰਕ ਸਰਿਮਤੀ ਬਣਾਉ। □ ਆਪਣੇ ਬੱਚੇ ਨੂੰ ਕਿਸੇ ਵੀ ਅਮੀਜ਼ੀ ਅੰਨਲਾਈਨ ਸਮੇਗ਼ਗੀ ਜਿਸਦੇ ਨਾਲ ਉਹ ਅਨੁੰਦਮਈ ਨਾਂ ਹੋਣ ਨਾਲ ਨਿਪਟਣ ਦੀਆਂ ਕਾਰਜਨੀਤੀਆਂ ਦੱਸੇ - ਜਿਵੇਂ ਸਕ੍ਰੀਨ ਬੰਦ ਕਰਨਾ, ਕਿਸੇ ਅਜਿਹੇ ਬਾਲਗ ਨੂੰ ਹੋਰਨਾ ਜਿਸ ਤੇ ਉਹ ਭਰੋਸਾ ਕਰਦੇ ਹਨ ਅਤੇ ਅੰਨਲਾਈਨ ਸੂਚਨਾ ਸੁਵਿਧਾਵਾਂ ਪ੍ਰਯੋਗ ਕਰਨਾ। □ ਆਪਣੇ ਬੱਚਿਆਂ ਨੂੰ ਪੋਸਟ ਕਰਨ ਤੋਂ ਪਹਿਲਾਂ ਦੇ ਇੰਟਰਨੈਟ ਪ੍ਰਯੋਗ ਕਰਨ ਬਾਰੇ ਉਹਨਾਂ ਨੂੰ ਇੰਟਰਨੈਟ ਬਾਰੇ ਇੰਡਦਾਰ ਕਰਨੇ ਤੋਂ ਇਲਾਵਾ, ਇਹ ਯਾਦ ਹੋਏ ਕਿ ਆਪਣੇ ਬੱਚੇ ਨਾਲ ਗੱਲਬਾਰ, ਅਤੇ ਉਹਨਾਂ ਦੇ ਇੰਟਰਨੈਟ ਪ੍ਰਯੋਗ ਵਿੱਚ ਭਾਗੀਦਾਰੀ, ਦੇਵੇਂ ਉਹਨਾਂ ਨੂੰ ਇੰਟਰਨੈਟ ਬਾਰੇ ਸਿੱਖਿਆ ਦੇਣ ਦੇ ਅਸਰਦਾਰ ਤਰੀਕੇ ਹਨ। □ ਆਪਣੇ ਬੱਚਿਆਂ ਨੂੰ ਪੋਸਟ ਕਰਨ ਤੋਂ ਪਹਿਲਾਂ ਸੇਰੇ ਲਈ ਉਤਲਾਰ ਦਿਓ। ਅੰਨਲਾਈਨ ਕਾਰਵਾਈ ਕੇਵਲ ਤੁਹਾਨੂੰ ਖੁਦ ਨੂੰ ਹੀ ਨਹੀਂ, ਕਲਕਿ ਹੋਰਾਂ ਦੇ ਜੀਵਨ ਤੇ ਵੀ ਅਸਰਦਾ ਹਨ। ਅੰਨਲਾਈਨ ਨਿਜ਼ੀ ਤੌਰ ਤੇ ਪੋਸਟ ਕੀਤੀ ਗਈ ਸਮੇਗਰੀ ਹੋਰਾ ਨਾਲ ਸਾਰਵਜ਼ਨਿਕ ਤੌਰ ਤੇ ਸਾਂਝੀ ਕੀਤੀ ਜਾ ਸਕਦੀ ਹੈ, ਅਤੇ ਹਮੇਸ਼ਾ ਲਈ ਅਨਲਾਈਨ ਰਹਿ ਸਕਦੀ ਹੈ। □ ਕਾਨੂੰਨ ਨੂੰ ਸਮੇਗੀ ਕੁਝ ਅੰਨਲਾਈਨ ਵਿਵਾਹਾਰ ਕਾਨੂੰਨ ਤੋਂ ਤੋਂ ਸਕਦੇ ਹਨ, ਉਦਾਹਰਨ ਲਈ ਸਮੇਗਰੀ ਡਾਊਨਲੈਡ ਕਰਨ ਵੱਲੇ ਜਾਂ ਹੋਰਾ ਨਾਲ ਸਾਭਾ ਕਰਦੇ ਸਮੇਂ। ਕਾਨੂੰਨੀ ਸੇਦਵਾਵਾਂ ਦੀ ਸਲਦਾ ਦੇਣ ਦੇ ਯੋਗ ਹੋਰੇ। □ ਪ੍ਰਸਿੱਧ ਸਾਈਟਾਂ ਅਤੇ ਸੰਵਾਵਾਂ ਤੇ ਉਪਲਬਧ ਨਿਜ਼ਰਾ ਸੀਟਿੰਗਸ ਅਤੇ ਜ਼ੁਦ ਸ਼ਹੀ ਪ੍ਰਸ਼ਾਤ ਸੁਰੱਖਿਆਤ ਕਰੇ ਅਤੇ ਇਸ ਗੱਲ ਤੇ ਜਾਣੂ ਹੋਵੇ ਕਿ ਘਟਨਾ ਦੀ ਰਿਪੋਰਟ ਕਿੱਥੇ ਕਰਨੀ ਹੈ, ਉਦਾਹਰਨ ਲਈ ਸਕੂਲ ਨੂੰ, ਸੰਦਾ ਪ੍ਰਦਾਗਾ ਨੂੰ, ਜਾਂ ਜ਼ੋਕਰ ਗਾਨੂੰਨ ਤੋਂ ਕਿਆ ਜਾਵਾ ਹੈ ਤਾਂ ਪੁਲਿਸ ਨੂੰ। □ ਪੰਡਾ ਅਤੇ ਅੰਪਸ਼ ਲਈ ਉਮਰ ਹੋਇੰਗਸ ਤੇ ਜਾਣੂ ਹੋਵੇ ਬੋਸੇ ਸਮੇਗਰੀ ਦੇ ਪੱਧਰ ਅਤੇ ਯੋਗਸ਼ਾ ਵਾਲਾ ਹੈ ਤਾਂ ਪੁਲਿਸ ਨੂੰ। □ ਪੰਡਾ ਅਤੇ ਅੰਪਸ਼ ਲਈ ਉਮਰ ਹੋਇੰਗਸ ਤੇ ਜਾਣੂ ਹੋਵੇਂ ਬੋਸੇ ਅੰਨਲਾਈਨ ਨਵੀਆਂ ਪੁਰਾ ਦੀ ਕਰਦੀਆਂ ਹਨ। ਇਹ ਵੀ ਦੇਖੇ ਕਿ ਗੋ ਹੋਰਾਂ ਸਾਮਿਆਂ ਵੱਲੋਂ ਐਨਲਾਈਨ ਸਮੇਗਿਆਂ ਦੀ ਸ਼ਹੀ ਦੀ ਸ਼ਹੀ ਕਰਨ ਦੇ ਲੋਂ ਪ੍ਰਯੋਗ ਕਰ ਸਕਣ। □ ਅਤਾ ਸ਼ਹੀ ਸ਼ਹੀ ਸ਼ਹੀ ਜਾਣੂ ਹੋ ਸ਼ਹੀ ਜਾਣੂ ਹਨ। ਜ਼ਿੰਦ ਸ਼ਹੀ ਕਰ ਸਕਣੀ ਜ਼ਹੀ ਸ਼ਹੀ ਜਾਣੂ ਸ਼ਹੀ ਸ਼ਹੀ ਸ਼ਹੀ ਜਾਣੂ ਹੋ ਸ਼ਹੀ ਸ਼ਹੀ ਸ਼ਹੀ ਜ਼ਹੀ

ਮੁਫਲੀ ਉਮਰ ਦੇ ਬੱਚਿਆਂ, ਜਾਂ ਕਿਸ਼ੋਰਾਂ ਲਈ 5 ਸੁਝਾਵਾਂ ਲਈ ਸਾਡੇ ਸਮਾਰਟ ਨਿਯਮਾਂ ਦਾ ਪ੍ਰਯੋਗ ਕਰਕੇ, ਇਹ ਯਕੀਨੀ ਬਣਾਉਣ ਵਿੱਚ ਆਪਣੇ ਬੱਚਿਆ ਦੀ ਮਦਦ ਕਰੋ ਕਿ ਉਹ ਜਾਣਦੇ ਹਨ ਕਿ ਐਨਲਾਈਨ ਸੁਰੱਖਿਅਤ ਕਿਵੇਂ ਰਹਿਣਾ ਹੈ।

#### ਮੁਢਲੀ ਉਮਰ ਦੇ ਬੱਚਿਆਂ ਲਈ 5 ਸਮਾਰਟ ਨਿਯਮ:

S Sale ਸੁਰੱਖਿਅਤ: ਜਦੋਂ ਤੁਸੀਂ ਐ.ਆਈਨ ਗੱਲਬਾੜ ਜਾਂ ਪੈਸਟਿੰਗ ਸ਼ੁਰੂ ਰਹੇ ਹੋਏ ਤਾਂ ਮਿਜੀ ਜਾਣ ਬਾਰੀ ਨਾ ਦੇਣ ਬਾਰੇ ਸਾਵਧਾਨ ਰਹਿ ਕੇ ਸੁਰੱਖਿਅਤ ਰਹੇ। ਨਿਜੀ ਜਾਣਕਾਰੀ ਵਿੱਚ ਤੁਰਾੜਾ ਈਮੇਲ ਪਤਾ ਹੋਣ ਨੰਬਰ ਅਤੇ ਪਾਸਰਰਫ ਸਾਮਲ ਹੈ।

Meet ਮੈਲਣਾ ਮਿਸ ਅਜਿਹੇ ਵਿਅਕਤੀ ਨੂੰ ਮਿਲਣਾ ਹਾਨੀਕਾਰਕ ਦੇ ਸਕਦਾ ਹੈ ਜਿਸਦੇ ਮੁੱਖਰੜ ਵਿੱਚ ਤੁਸੀਂ ਕੋਰਣ ਐਨਨਾਈਨ ਰਹੇ ਹੈ। ਅਜਿਹਾ ਕੋਵਲ ਆਪਣੇ ਮਾਮਿਆ ਜਾ ਰੇਖਤਾਲਕਰੜਾਵਾਂ ਦੀ ਅਨਮਤੀ ਨਾਲ ਹੀ ਕਰੇ ਅਤੇ ਕੋਰਲ ਦਿੱਦੇ ਹੀ ਜਦੋਂ ਉਹ ਮੌਜੂਦ ਰਹਿ ਸਕਦੇ ਹੋਣ। ਯਾਦ ਰੰਘੇ ਕਿ ਐਨਲਾਈਨ ਦੇਸਤ ਤਦ ਵੀ ਅਣਜਾਦ ਹੀ ਕੁੱਦੇ ਹਨ ਭਾਵੇਂ ਤੁਸੀਂ ਉਹਨਾਂ ਨਾਲ ਲੰਘੇ ਸਮੇਂ ਤੋਂ ਐਲਬਾਤ ਕਰ ਰਹੇ ਹੋਵੇ।

Accepting ਸਵੀਕਾਰ ਕਰਨਾ: ਉਹਨਾ ਲੋਗਾ ਵੱਲੋਂ ਤੰਜੀਆ ਫ਼ਸਲ ਸਨੇਹੇ ਸਵੀਕਾਰ ਕਰਨਾ, ਜਾਂ ਗਈਲਾਂ ਤਸਵੀਰ ਜਾਂ ਟੈਕਸਟ ਖੇਸਟਾ ਜਿਹਨਾ ਨੂੰ ਤੁਸੀਂ ਜਾਣਦੇ ਨਹੀਂ ਜਾਂ ਉਹਨਾ ਤੋਂ "ਪੈਸਾ ਕਰਨ ਨਾਲ ਸਮੱਸਿਆਵਾਂ ਹੋ ਸਕਦਾਨਾ ਹਨ - ਉਹਨਾਂ ਵਿੱਚ ਵਾਇਹਸ ਜਾਂ ਅਸਲੀਲ ਸੁਨੇਹੇ ਹੋ ਸਕਦੇ ਹਨ।

B ਸeliable ਤਹੇਸੇਯੋਗ: ਅਨੁਸਾਈਨ ਕੋਈ ਵਿਅਕਤੀ ਆਪਣੇ ਕਾਰੇ ਵਿੱਚ ਭੂਠ ਅਤ ਸਕਦਾ ਹੈ ਅਤੇ ਉਸ ਬਾਰੇ ਇੰਟਰਨੈਟ ਤੇ ਜਾਣਕਾਰੀ ਸਹੀ ਨਹੀਂ ਹੈ ਸਕਦੀ ਹੈ। ਹੁਸੇਸ਼ਾ ਹੋਰਾ ਵੈਬਸਾਈਟਾਂ ਤੇ, ਕਿਤਾਸ਼ਾਂ ਵਿਚ ਦੇਖ ਤੇ, ਜਾ ਕਿਸੇ ਅਜਿਹੇ ਫਿਅਕਤੀ ਨਾਲ ਜੋ ਇਸ ਬਾਰੇ ਜਾਣਦਾ ਹੈ. ਉਸ ਜਾਣਕਾਰੀ ਦੀ ਸਾਂਚ ਕੋਈ ਜੋਕਰ ਤੁਹਾਨੂੰ ਅੰਨਲਾਈਨ ਗੋਲਬਾਤ ਕਰਨਾ ਪਸੰਦ ਹੈ ਤਾਂ ਕੇਵਨ ਅਸਤੀ ਦੁਨੀਆ ਦੇ ਦੋਸਤਾ ਅਤੇ ਪਰਿਵਾਰ ਨਾਲ ਜੱਲਬਾਤ ਕਰਨਾ ਸ਼ੇਸ਼ਟ ਹੈ।

Tall ਦੱਸਣਾ: ਸਪੂਰ ਪੋਈ, ਜਾਂ ਰੁਦ ਤੁਹਾਨੂੰ ਪਰੋਸ਼ਾਨ ਕਰ ਰਿਹਾ ਹੈ ਜਾਂ ਤੁਸੀਂ ਚਿਤਿਤ ਹੈ, ਜਾਂ ਜਬਰ ਤੁਹਾਡੇ ਜਾਂ ਪਿਸੇ ਹੋਰ ਨਾਲ ਜਿਸਨੂੰ ਤੁਸੀਂ ਜਾਣਦ ਹੈ, ਐਨਲਾਈਨ ਸਕੱਸ਼ਾਰੀ ਕੀਤੀ ਜਾਂ ਰਹੀ ਹੈ ਤਾਂ ਮਾਪਿਆਂ ਦੇਖਤਾਲਕਰਤਾ ਜਾਂ ਕਿਸੇ ਫਰੋਸੋਪੈਂਗ ਬਾਲਗ ਨੂੰ ਦੱਸੋ।

# ਹੋਰ ਸਲਾਹ ਅਤੇ ਉਪਾਅ:

www.childnet.com www.saferinternet.org.uk

#### ਕਿਸ਼ੋਰਾਂ ਲਈ 5 ਸੁਝਾਅ:

- ਆਪਣੀ ਐਨਲਾਈਨ ਸਾਬ ਦੀ ਸੁਰੱਖਿਆ ਕਰੋ: ਆਪਣੀਆਂ ਉਗਲੀਆਂ ਦੇ ਨਿਸ਼ਾਨਾਂ ਨੂੰ ਵਿਵਸਥਿਤ ਕਰਨ ਲਈ ਐਨਲਾਈਨ ਸੇਵਾਵਾਂ ਵੱਲੋਂ ਪ੍ਰਦਾਨ ਕੀਤੇ ਟੂਲਸ ਦਾ ਪ੍ਰਯੋਗ ਕਰੋ ਅਤੇ 'ਪੇਸਟ ਕਰਨ ਤੋਂ ਪਹਿਲਾ ਸੋਚੋਂ (ਐਨਲਾਈਨ ਪੇਸਟ ਕੀਤੀ ਸਮੱਜਰੀ ਹਮੇਸ਼ਾ ਤੱਕ ਰਹਿ ਸਕਦੀ ਹੈ ਅਤੇ ਸਾਰਵਜਨਿਕ ਤੌਰ ਤੇ ਕਿਸੇ ਵੀ ਦੁਆਰਾ ਸਾਈ ਕੀਤੀ ਜਾ ਸਕਦੀ ਹੈ।
- 2 ਇਹ ਜਾਣੇ ਕਿ ਮਦਦ ਕਿੱਥੋਂ ਪ੍ਰਾਪਤ ਕਰਨੀ ਹੈ: ਇਹ ਸਮਝੇ ਕਿ ਸੇਵਾ ਪ੍ਰਦਾਤਾਵਾਂ ਨੂੰ ਸੂਚਨਾ ਕਿਵੇਂ ਦੇਈ ਹੈ ਅਤੇ ਰੋਕਣ ਅਤੇ ਮਿਟਾਉਣ ਵਾਲੇ ਟੂਲਸ ਦਾ ਪ੍ਰਯੁੱਗ ਕਿਵੇਂ ਕਰਨਾ ਹੈ। ਜੇਕਰ ਐਨਲਾਈਨ ਕੁਝ ਅਜਿਹਾ ਵਾਪਰਦਾ ਹੈ ਜੋ ਤੁਹਾਨੂੰ ਪਰੇਸ਼ਾਨ ਕਰਦਾ ਹੈ, ਤਾਂ ਕਿਸੇ ਨੂੰ ਦੱਸਣ ਵਿੱਚ ਕਦੇ ਵੀ ਦੇਹ ਨਹੀਂ ਹੁੰਦੀ ਹੈ।
- ਤ ਦਬਾਅ ਵਿੱਚ ਹਾਰ ਨਾ ਮੰਨ: ਜੇਕਰ ਤੁਸੀਂ ਆਪਣੇ ਨਿਰੋਧਾ ਨੇ ਗੁਆ ਦਿੰਦੇ ਹੈ ਤਾ ਤੁਸੀਂ ਆਪਣਾ ਨਿਯੋਤਣ ਗੁਆ ਦਿੱਤਾ ਹੈ: ਜਦੋਂ ਤੁਸੀਂ ਇੱਕੋਂ ਵਾਰ ਭੇਜੇ ਦਬਾ ਦਿੱਤਾ ਹੈ ਤਾਂ ਇਸਨੂੰ ਵਾਪਸ ਨਹੀਂ ਨੇ ਸਕਦੇ।
- ਕਾਨੂੰਨ ਦਾ ਆਦਰ ਕਰੋ: ਭਰੋਸੇਯੋਗ ਸੇਵਾਵਾਂ ਦਾ ਪ੍ਰਯੋਗ ਕਰੋ ਅਤੇ ਜੋ ਸੰਗੀਤ. ਫਿਲੌਮ ਅਤੇ ਟੀਵੀ ਤੁਸੀਂ ਦਾਹੁੰਦੇ ਹੋ. ਇਹ ਜਾਣੇ ਕਿ ਉਹਨਾਂ ਤੇ ਕਿਵੇਂ ਪਹੁੰਚਵਾ ਹੈ।
- ਆਪਣੇ ਸ੍ਰੇਤਾਂ ਨੂੰ ਮਾਨਤਾ ਦਿਓ. ਲਹੇਮੀਮੋਗ ਮਮੱਗਦੀ ਦਾ ਪ੍ਰਯੋਗ ਕਰੇ ਅਤੇ ਚੇਰ ਲੋਕਾਂ ਦੇ ਕੌਮ ਵਿਚਾਦਾ ਦਾ ਪ੍ਰਯੋਗ ਕਰਨ ਵੋਲੋਂ ਮਾਨਤਾ ਦਿਓ।

With support from:



mane asset





Copyright © 2014 Childret International







# Internetka — waa horukac iyo wacnaan leh

Internetku waa meel leh khayraad cfiican oo caruurta iyo dhalinyarta u suuraqalisa in ay ku isku-xidhmaan, la xidhiidhaan oo ay wax u abuuraan siyaabo kala duwan, ee walxo kala duwan. Hase ahaatee, internetku si jooqto ah ayay isu bedelaysaa, markaas sida caruurtaadu u adeegsanayaan farsamada teknoolajiyadda in aad la socotaa waa attin noqon karta hawl adag. Waxaa dhacda in aad matarka qaar is tidhaahdo caruurtaadu iyaga. ayaa kaa badiya dhinaca farsamada, haddana mar walba caruurta iyo dhalingartu waxay u baahan yihiin talo iyo ilaaliri marka ay timaado sida ay ugu maamulayaan noloshooda ee internetka.

Waxyaabaha ilamahaagu kala kulmayo internetku way kala duwan yihiin iyada oo ay ku xidhan tahay da'dooda iyo waxa ay ku samaynayaan internetka. Khatarta ka iman karta waxa aanu u gaybinay 4 heer.



#### Waxa ku iira:

Agab aan ku haboonayn da'da, aan la isku-hallayn karin ama mawaad aan sharci ahayn aya carmurtaadu ka heli karaan internetka. Kala hadal carruurtaada waxa ku habboon iyo waxa aan ku habboonayn.

Camuurta asluubtooda awgeed waxaa la arkaa in ay khatar galaan. Waxaa loo baahan yahay in ay ixtiraarnaan dadka kale ee ay kula kulmayaan internetka waana in ay ka digtoonaadaan in ay cadaymahooda bixiyaan oo siiyaan cid aanay garanayn oo ku jira internetka, sidoo kale waa in ay ka digtoonaadaan raadka dhijitalka ah ee kaga hadhaya marka ay internetka galaan.

# Xidhiidhka:

Aad ayay muhim u tahay in camuurtu ogaato in laga yaabo in saaxiibada ay internetka ku yeelanayaan in aanay ahayn cidda ay sheeganayaan, markaas markay cinwaanka isdhaafsadaan, waxaa suurtagal ah in ay caddaymaha qof ahaaneed wadaagaan. Waxa taas wehelisa, waxaa laga yaabaa in ay carruurta la soo xidhiidhaan kuwa baadayaa ama dan ka lihi ama doonaya in ay waxyeeleeyaan carruurta. Adiga iyo carruurtaadiiba ka digtoonaada oo ogaada sida loo soo sheego ama la iska joojiyo kuwaas sida xun u adeegsanaya internetka...

Waxaa laga yaabaa in aanay carruurtu oqayn kharashka qarsoon iyo xayaysiiska la socda. Ku dhiirigali in caruurtaadu iska xidhaan popups-ka, email-ka qashinka ah iyo in aad ku baraarujiso naftaada iyo iyaqaba in ay ka digtoonaadaan in ay libsadaan in-app-ka ee ka soo baxaya qalabka ay adeeqsanayaan meeshii ay suurtagal tahay.

Waxaa ku jirta faa'iido run ah marka aad joogtayso kala sheekaysiga caruurtaada adeegsiga internetka. Ma garanayo meel aan ka bilaabo? Bilawga wada sheekaysigani waxaa ka dhalan kara.







Maxaan hadda samayn karaa?
Joogtee in aad camuurtaada yeelataan wada hadal furan oo ku dhiirigali in ay kaala hadlaan sida ay u adeegsadaan internetika: tusaale waa ayo cidda ay la hadlaan, adeegga ay isticmaalaan, iyo wax kasta oo ay la kulmaan.
☐ Waxaad abuurtaan xad aan la dhaafi karin adiga iyo caruurtaadu, waxa aad ka filayso, goorta ay intemetka ku jiraan.
U sheeg hab iyo hanaan ay kaga baxaan xaalad kasta oo ay la kulmaan oo aanay jeclaysan — sida in ay iska xidhaan shaashadda, in ay qof wayn u sheegaan oo ay ku kalsoon yihiin iyo in ay adeegsadaan nidaam ka lagu war bixiyo ee internetka ka midka ah.
Tixgeli in aad adeegsato barnaamijka shaandhaynta (software) ee lagu joojiyo walaxda aanad rabin. Waxaa shaandhaynta u raaci kara, xasuuso in aad carruurtaada kala hadasho, iyo in aad la gasho Internetka, labaduba waa arrimo wax ku ool ah in carruurta wax laga baro.
Ku dhiirigali carnuurtaada 'ka fikir inta aanad waxba dirin.' Internetka falkeedu raad ayuu ku yeelan karaa adiga iyo cid kalaba. Waxa gaarka ah ee internetka lagu diraa waxay noqon kartaa wax guud oo kuwa kalana kula wadaagi karaan, waxaana suuragal ah in ay halkaas in badan ku sugnaato.
Faham sharciga. Asluubaha qaarkood ee internetka ayaa laga yaabaa in ay sharci jabin yihiin, tusaale marka aad wax ka soo dheeganayso internetka ama aad cid wax la wadaagayso Karaan u yeelo in aad sharciga ka fiirsato.
Baro naftaada in aad dhawran karto arimaha kuu gaarka ah iyo adeegyada nidaamka lagu warbixinta ee laga heli karo wabsaydadala caanka ah.
Haddii Ilmahaaga lagu baado internetka, kaydi caddaymaha oo dhan oo baro meesha aad u sheegi lahayd dhacdada oo dhan, tusaale dugsiga oo kale, cidda aad adeegga internetka ka haysato, ama booliiska haddii sharciga la jabiyo.
Baro oo ku cekeli adigu naftaadu In aad xadayn karto waxyaabaha ku habboon da'da carruurta ee cayaaraha iyo apps-ka. Waxaad kale oo aad eeg taa waxyaabaha waalidiinta kale ku taliyaan ee internetka ku qoran kuwaas oo waxtar yeelan kara.
☐ Waxaad samaysaa email qoys oo carruurtu galaan markay Internetka cayaaro iyo websayt cusub ka furanaysaan.
Camuurtaada ku dhiirigali in ay adeegsadaan naanayso meeshii suuragal ah halkii ay ka adeegsan lahaayeen magac dhan, si ay u ilaaliyaan caddaymahooda, ayna password-yo adag u sameeyaan xisaab walba.
☐ Usamee PIN ama password qalabka aad adeegsanayso si aad u Ilaaliso caddaymahaaga,
Isgor joornaalka carruurta (our Childnet newsletter) ee www.childnet.com.

Caawi oo hubi in camuurtaadu si ammaan ah u galaan internetka, ayaga oo raacaya xeerarkayaga HUFAN "SMART" ee camuurta dhigata dugsiga hoose, ama 5 arrimood oo loogu talagalay Dhawr iyo Toban Jirka.

5 Xeerar "SMART" (HUFAN) ee caruur ta dugsiga hoose:

Safe (Ammaari): Ammaarika ilaali oo ha bixin cadayine marka aad ku hadlayso internetka. Cadayina ha waxaa ka mid ah emailka, telefoonka iyo password-ka.

Meet (Kulan): maad la kulanto qoraad ka baratay internetka oo keli ah waa natis. La kulan marka waaludku ama daryeeluhu ogolaado, iyo weliba marka ay tyagu kula joogaamoo keli ah. Kasuusnaw saaxilbada internetku weli waa cid aarad aqoon inkasta oo aad mudo kawada socideen internetka.

Accepting (Oggid aansho) cogolaanshara email-ka, kakasyada, ama furidda faylasfa, muuqaalada ama qogaalada ka imanaya dad aanad aqoon ama aan ka aamini kati waxay keeni kataan dhibaato — waxay xamibaarsanaan kataan fayras ama fanimo xunxuni.

B Reflative (isku-hallayn): Qof ku jira internet ku waxa uu awoodaa in uu ka been sheego cidda uu yahay warka internet ku ra waxa uu noqon karaa mid aan run ahayn. Mar walta liubi adiga oo eegayy websayiya kale, buugsag, ama rid kale oo taqaan. Haddil aad jeceshahay inaad internetka ku sheekaysado waxaa fiican in aad la hadashodadka aadisda caadiga ah saaxiibka iyo qoyska u taqaanay.

Tell (V sheeg): Waalidka u sheeg, daryeelaha ama qorway noo aad aaminsan tahay haddii cidlama wax, si kuu cidhiidhiigaliyaan aha aad la walaacdo, ama haddii adiga ama cidaad gararayso lagu dhibaateeyo internetka. 5 talooyin oo ku socda dhalinta:

Dhawr sharafta internetika: adeegso nidaamka internetika lagugusliyay si aad u maamusho raadadka (footprints) aad kaga legayso oo 'ka fikirinta aanaddirin/ Waxa internetika loo diraa waxaa suurawda in ay waligeedba halkaas ku jirto oo cid waliba eegi karto.

Ogow meesha aad ka heli karto kaalmo: faham sida aad ugu waramii lahayd cidda aad kaga jirto internetka lyo sida aad isaga joojin lahayd iyo sidaad u tirtiri lahayd. Haddii ay dhacaan wax kaaga cadhaysiiya internetka , mar walba cidayaad u sheegi kartaa.

Haw daboin cadaatiska: haddii aad lumiso gaashaanka waxaa kaa lumi kontoroolkii; marka aadtaabato dir dib uma soocelin karted.

Sharkiga dhawr: waxaad adeegsataa adeeg ku haboon oo waxaad ogaataa sharki ahaan sidii aad (dhegaysi) film (muuqaal) TV-ga aad rabto u hell lahayd.

Par o meesha a qoonta: adeegso walax-aqooneed ka yimi meel lagu kalsoonaan karooo xasuuso inaad ku ammaanto cidda aadaqoontooda/fikirkooda adeegsato.

Talooyin dheeraad ah taageero dhinacyo badan:

www.childnet.com www.saferinternet.org.uk With support from:

Copyright © 2014 Child net. International

GRID FOR LEARNING







# Internet - un lugar estimulante y positivo

internet es un recurso increíble que permite a miños y adolescentes reladionarse, comunicar y ser creativos de muchas formas, a trayés de varios tipos de dispositivos. Sin embargo, internet siempre está cambiendo y puede ser todo un reto mantenerse al tanto del uso que sus hijos dan a esta tecnología. A veces puede pensar que sus hijos saben más que usted sobre internet, pero los niños y adolescentes necesitari consejo y protección en lo que se refiere a proteger sus actividades "en línea".

Los problemas que sus hijos pueden encontrar en Internet varian dependiendo de su edad y del tipo de actividades que hacen en línea. Hemos agrupado los posibles riesgos en 4 categorías.



#### Contenido:

Existen contenidos en Internet inapropiados según la edad de sus hijos, o contenidos poco seguros o llegales a los que sus hijos pueden tener acceso. Hable con sus hijos sobre el contenido que es adecuado, y el contenido que no es adecuado para ellos.

Conducta:

Los niños pueden ponerse en riesgo con su conducta. Necesitan mostrar respeto hacia la demas gente en Internet y ser siempre precavidos con la información personal que dan a personas desconocidas en línea. También deben sahar que dejan una "huella digital" cada vez que utilizan internet.

# Contacto:

Es importante que los niños sepen que los nuevos amigos que hacen en línea pueden no ser lo que dicen ser y que una vez que se añaden a una quenta personal, se comparte información personal con ellos. Además los niños pueden ser contactados directamiente por acosadores o personas con malas intenciones que quieran aprovecharse de ellos. Ustad y sus hijos deben aprender a saber como denunciar y bloquear a este tipo de personas.

Comercialismo:
La gente joven muchas veces no sabe que se paga por algunos servicios y del bombardeo con publicidad.
Ensene a sus hijos a bioquear e mais básura y ventanas energentes no deseadas, e informese y ayude a
informar a los niños de las aplicaciones de pago que van asociadas al uso de algunos programas y dispositivos

Siempre se logran avances cuando se habla del uso de Internet con los jóvenes. ¿No está seguro de por dónde empezar? Estas indicaciones pueden ayudarle.















6	Qué puedo hacer en este instante?
	Hable abiertamente con sus hijos y deles la confranza necesaria para que le digan cómo usan internet: por ejemplo, con quién hablan, los programas y servicios que usan, y cualquier problema que puedan tener por la actividad en linea.
	Es una buena idea hacer un "pacto de familia" para fijar los limites de los niños cuando usan internet. Esto también silve para que sepan que es lo que usted espera de ellos cuando usan internet.
	Dele a sus hijos estrategias para saber qué hacer con un contenido en Internet que les moleste. Por ejemplo, apagar la pantalla, avisarie a un adulto al que le tengan confianza e incluso cómo usar los servicios en linea para informar de abusos.
	Debe plantéarse incluso el uso de algunos programas que filtran y bloquean el contenido no deseado. Además de estos filtros, recuerde que lo más efectivo es educar a sus hijos sobre el uso de Internet a través de lo que usted habla con ellos y de la vigilancia que usted hace cuando los niños usan Internet.
	Enseñe a sus hijos a "persar antes de publicar". Las acciones en linea tienen efecto no sólo sobre quien las hace, sino también en las vidas de otras personas. Las publicaciones que supuestamente se hacen en privado en linea pueden hacerse públicas por algunas personas, e incluso quedan registradas en Internet para siempre.
	Hay que tratar de concoer la ley. Algunas actividades en línea pueden ser llegales. Por ejemplo, cuando se bajan archivos o se comparte información con otras personas. Esté dispuesto para recomendar y buscar consejo sobre cuestiones legales.
	Familiariosse con las configuraciones de privacidad y con los soportes de información y ayuda en los sitios de Internet y aplicaciones más populares.
	Si su hijo(a) está siendo acosado(a) en linea, guarde toda la evidencia disponible y averigüe cómo y dónde informár del incidente, por ejemplo, a la escuela, al proveedor del servicio o programa, o a la policia si existe un delito.
	Familiariosse con las clasificaciones de edad para juegos y aplicaciones. Esto puede ayudante a saber si el contenido es apropiado y para que edad lo es. También busque foros u otras fuentes de Internet para conocer las opiniones de otros padres. Esto puede ser muy útil.
	Tenga una ouenta de e-mail para toda la fámília que sus hijos usen cuando se susoriban a nuevos juegos y sitios en Internet.
	Aconseje a sus hijos a usar seudónimos (cuando sea posible) en lugar de su nombre completo en linea, para proteger su información personal, también a crear una contrase na (que sea segura) para cada cuenta en linea que tengan.
	Ponga una clave de identificación o contraseña en todos los aparatos o dispositivos para proteger la información personal.
	Suscribase al boletin de Información de Childret: www.childnet.com.

Para que sus hijos sepan cómo estar protegidos cuando usan Internet, ayúdelos a utilizar nuestras "reglas SMART" para niños en educación primaria, o nuestros 5 "consejos" para adolescentes.

#### 6 reglas "SMART" (LISTO) para niños en primaria

Sa te (Segur idad): Ten cuidado para no dar información personal o cando estes habiando o publicando información en línes. La información personal incluye tú dirección de e-mail, número de teléfono y contraseñas.

Meet (Encontrar): Encontrar de verdad a alguien que sólo conoces por Internet puede ser peligroso. Para encontrar a esta persona necesitas el permiso de tus padres o de tus cuidadores. Y necesitas que lus padres o cuidadores estén contigo cuando vayas a encontrarte con esta persona. Recuerda que los amigos que tienes en Internet son desconocidos en la vida real, aunque ya hayas estado en contacto con ellos durante mucho tiempo.

Accepting (Acceptar): Aceptar e-mails o mensales o abrir archivos o imágenes o textos de personas que no conoces o que no te den confianza pueden dante problemas: ¡Pueden tener virus o ser desagradables!

Relable (Confianza): Alguien que encuentres en Internet puede estar diciendo mentiras y puede que no sear letta la información que pone en Internet. S'empre comprueba la información con ayuda de otros sitios o páginas de Internet, en Ibros, o preguntáridole a alguien que sepa. Si te guista usar los "chatla" y charlar en línea, recuenda que siempre es mejor habitar con la gente de carrie y hueso que te rodea: tus amigos y tu familia.

Tell (Comunica): Si algulen o algo te está hactendo sentir incómodo o preccupado, o si tú o algulen que túconoces está siendo molestado, diselo a tus padres o a las personas que te cuidan o a algún adulto al que le tengas confianza.

#### 5 Consejos para adolescentes

Pro tege tu réputación en línea: usa las herramientas que le ofrecen los servicios y programas en línea para saber qué hacer con tu "huella digital" y acué idate siempre de la regla "pensar antes de publicar". Los contenidos publicados o posteados pueden durar para siempre y alguien puede hacerlos públicos.

Investiga dónde puedes obtener ayuda: obten información para saber cómo avisar a los proveedores de servicios y prógrames y cómo usar las hemamientas para bloquear y para borrar. Si algo pasa que te hace sentir mal cuando uses Internet, siempre puedes contárselo a alguien.

No cedas cuando te presionen; si por algún motivo te "dejas llevar", puedes perder el control. Una vez que has enviado la publicación o mensale no puedes borrarlo ni recuperarlo.

Pespeta la ley; utiliza servicios o programas que sean de conflanza y que sean legales para oir y ver la música, la TV y las películas que te gustan.

Agradece si tomas material prestado: siempre usa contenidos de conflanza, y lecuerda mencionaria la persona que hizo el trabajo o que tuvo la idea original.



With support from:

Para más consejos y recursos, visite:

www.childnet.com www.saferinternet.org.uk

Copyright © 2014 Childnet International





# یشتیبانی آنلاین از جوانات



# اطلاعات و راهیمانی براگ والدبن و سريرستان

#### اینترنت - مکانی الهام بحش و مثبت

اینترنت یک منبع شگفت انگیز آست که کودکان و نوجوانان را فادر می سازد از طرق مختلف، در طیف وسیعی از دستگاه ها ارتباط برقرار کرده و خلاق باشند. با این حاًل، اینترنت همیشه در حال تغییر است و اینکه بتوانید در استفاده از فناوری فرزندانتان به روز باشید، مینواند یک حالش باشد. ممکن است گاهی اوقات احساس کنید که فرزند شما مهارت های فنی بهتری نسبت به شما دارد، اما کودکان و نوجوانان هنوز در مدیریت زندگی خود به مشاوره و محافظت نیاز دارند. مشائلی که ممکن اُست فرزندان شما در اینترنت با آن روبرو شوند بسته به سی و فعالیت هاک انلاین آنها متفاوت خواهد بود. ما خطرات بالقوه آنلاین را در این 4 گروه فرار دادهایم.

هدایت: کودکات باید از تأثیر فعالیت انلاین بر روی خود و سایر افراد و رد یای دیجینالیی که در اینترنت ایجاد می کنند آگاه باشنید احساس باشناسی بودت انلازین اسات است و به این دلیل مهم است که کودکات از اطلاعاتی که ممکن است مشاهده که کنند و به طور بالفود به اشتراک بگذارید آگاه باشند: هنگام استفاده از اینترنت، بههم است که اطلاعات شخصی را ایس نکه داشته و آن را با افراد غربیه به اشتراک بگذارید: کودک خود را تشویق کنید در هنگام برقراری ارتباط با دیگران به صورت احترام و مسئولیت پذیر رفتار کند و در نظر داشته باشید که چگونه ممکن است آنچه را که به اشتراک می گذارد بر روی خودش هم نائیر بگذارد، در مورد اهمیت گزارش مکالمات، پیام ها، تصاویر و رفتارهای نامناست و چگونگی انجام این کارها با کودک خود صحبت کثید

محنو: رحی از محتوای انلاین برای کودکان مناسب نیست و ممکن است اسیب رسابنده و یا مضر باشد. این امر در مورد محتوای قابل دسترسی و مشاهده از طریق شیکه های اجتماعی، بازی های انلاین، وبلاگ ها و وب سایتها صادق است. برای کودکان مهم است که قابلیت اطمینان مطالب انلاین را بدانند و اگاه باشید که ممکن است صحیح نباشد با با قصب نوشته شده باشد. ممکن است کودکان از آنجا که شروع به ارزیابی محتوا از این طریق می کنند، به کمک شما نیاز داشته باشند، استفاده با بارگیری از محتوای دارای حق چاپ بدون اخذ اجازه نویسنده می تواند عواف قانویی داشته باشد.

تماس:

همه است کودکات بدانند که دوستان جدیدی که به صورت ابلایی ساخته می شوند ممکن بیست کسایی باشند که می گویند آنها هستند و به محفی است استان و درا با آنها به اشتراک بگذارند. ممکن است اطلاعات شخصی خود را با آنها به اشتراک بگذارند. برسخی منظم لیست، دوستان و حدی مخاطبین ناخواسته یک گام مفید است. تنظیمات جریم خصوصی به صورت ابلاین ممکن است به شما امکات دهند اطلاعاتی را که هر دوستی فادر به دستیایی به آن است، بسفارشدی کنید. اگر نگران هستید که فرزند شیما با شخص دیگری در تماس خنسی نامناسیدی هست با بوده است، بستار صروری است که آن را از طریق مرکز بهرهبردارک کودک و محافظت آنلاین تماس خنسی نامناسیی هست با بوده است، بستار صروری است که آن را از طریق مرکز بهرهبردارک کودک و محافظت آنلاین و ایستان به می نواند بصورت آنلاین و آنلاین در ایستان به نواند بصورت آنلاین و ایستان با اگر یکی از دوستانش بصورت آنلاین او را تهدید میکند، با اگر یکی از دوستانش بصورت آنلاین او را تهدید میکند، به کودک خود یکوید که فوراً با یک بزرگسال قابل اعتماد تماس بگیرد.

بحرب دریق: حریم خصوصی و لذت بردن اللاین حوانان امرور ممکن است تحت تأثیر برنامههای ببلیغاتی و بازاریانی قرار بگیرد، این همچنین میتواند به معنای ناخواسته هریته کردن اللاین بطور متال در برنامهها باشد. کودک جود را تشویق کنید تا اطلاعات شخصی خود را به صورت خصوصی حفظ کند باد بگیرد که چگونه باب آب و ایمیلهای استفاده کند. امکان حرید در برنامهها را در صورت امکان خامودش کند و هنگام بر گردن فرمهای انتلان از ادرس ایمیل خابوادگی استفاده کند. کودک خود را از کلامیرداریهایی که ممکن است به دنیال دستیابی به حسابهای شخصی باشد آگاه کرده و به آنها توضیه کنید در باز کردن پیوست ایمیل هایی که به نظر می رسد از سازمانهایی مالند بانک و ازآنهدهندگان خدمات باشند، محتاط باشند.

مزایای واقعی در برقراری گفتگوی اراد با فرزند شما در مورد استفاده از اینترنت آنها وجود دارد. مطمئی نیستند باید از کجا شروع کنید؟ این پیشتهادات شروع کننده مکالمه می توانند به شما کمک کنند.

ار فررندان خود بخواشيد درباره سايتهايي که دوست دارید از آنها ديدت كبيد والدب يترند تاستماضح

2 از انها در مورد جگونگی ایمن ماندت اتلاين ببرسيد چه نکانی برای سما دارند و کجا آنها را باد گرفتيد؟ چه اسكالي دارد و جرا ساید به استراك كداسته

 از ایها بخواهید
 که ایا اتبیا میتوانند برای کمک به كجا مراجعة كننده مساوره انمني ببظيمات جريم حصوصی و بحراه گرارس با مسدود که از انها استعاده سکسد را سدا کنند

4 أنها را تشوق كننا که به کستی کمک كبيدا شايد أنها بنواسد یه سما ناسان دهند که حطور هی توانید کاری بچتر آز طریق استریت انحام دهند با مستن است دوستی داشته ناسید که از کمک و بستیبانی آنها چرهمید

5 به حکونگی استعاده ار استرنت فکر کنید، جو کار دیگری رای استعاده از آسرت ميتوانيد انجام دهيد؟ آبا فعاليتهاني وجود دارد که مین بوانند به عنوان یک خانواده از أنهأ لدت ببرند؟

روشهاک بیشترک برای شروع مکالمه درباره ایمنی آنلاین را در اینجا بیابید: www.childnet.com/have-a-conversation





الأن ج	چه کاری می توانم انجام دهم؟
	با فرزندتان گفتگوی صادقانه داشته باشید و او را ترغیب کنید تا در مورد استفاده از اینترنت با شما صحبت کند: به عنوان مثال با چه کسبی صحبت می کند، حدماتی که از آنها استفاده میکند و هر مشکلی که ممکن است داشته باشد.
	برای تعیین مرزهای میان فرزندان و انتظارات خود در هنگام استفاده از ابتترنت، یک نوافق نامه خانوادگی ایجاد کنید. توافق نامه الگو را میتوان در www.childnet.com/have-a-conversation یافت.
	به فرزندتان استراتژی دهید تا با هرگونه محتوای انلاین که در آن راحت نیست برخورد کند - مانند خاموش کردن صفحه نمایش، گفتی به بزرگسالانی که به آنها اعتماد دارد و از امکانات گرارش گیری انلابی استفاده کند.
	بحث و خرزماندن و دخات در استعاده از استرت اخها، دو روس موتر برات امورس اخها در مورد استرت مستعد،
	کودک خود را ترعیب کنید که "قبل از ارسال فکر کند". اقدامات انلاین می نواند نه تنها خود شما بلکه رندگی دیگران را تحت تأثیر قرار دهد. معتوای ارسال شده به صورت آنلاین می تواند توسط دیگران به اشتراک گذاشته شود و ممکن است برای همیشه آنلاین بماند.
	قانون را بهخویی درک کنید. برخی از رفتارهای آنلاین ممکن است باعث قانون شکنی شود، به عنوان مثال هنگام بارگیری یا به اشتراک گذاری مطالب با دیگران. تلاش کنید قادر به ارائه خدمات حقوقی باشید.
	با تنظیمان حریم خصوصی و ویژگی های گزارش دهی موجود در سایتها. خدمات و برنامه های معروف آشنا شوید.
	اگر فررندتان به صورت آنلاین مورد آزار و اذیت قرار میگیرد، تمام مدارك موجود را دخیره كنید و مطمئن باشید كه او میداند مشكلش را با چه جهتی در میان بگذارد، مثلاً به مدرسه، ارائهدهنده جدمات اجتماعی یا پلیس اطلاع دهد.
	المت الله الماريد. فللجنول بينيد أن طورات أنديل والدين ديدر جيست سايد ورايات الفيد والله
	یک ادرس ایمیل خانوادگی تنظیم کنید که فرزندانتان هنگام ثبت نام در بازیها و وب سایتهای جدید بصورت انلاین بتوانند از آنها استفاده کنند.
	کودک خود را تشویق کنید تا از اسم مستعار (در صورت امکان) به جای نام کامل خود به صورت آنلاین، برای محافظت از اطلاعات شخصی خود استفاده کند و برای هر حساب رمزهای عبور قوی ایجاد کند.
	درحبرنامه Childnet ما تبت نام کنید Childnet.com ما

یا استفاده از قوانین SMART برای کودکان در سن ابتدایی با 6 نکته برای توجوانان ، اطمینان حاصل کنید که فرزندایتان می دانند چگونه به صورت آبلاین

M

#### 6 نکته برای توجوانات:

قوانینSMART برای کودکان در سن ابتدایی:

Co-financed by the European Union Connecting Europe Facility





www.childnet.com www.saferinternet.org.uk براى مشاوره و منابع بيشتر؛ Copyright ©2018 Childnet International







# Internet – ilham verici ve pozitif bir yer

Internet, çocukların ve genderin bir dizi cihaz araçılığıyla farklı sekillerde bağlantı kurması, iletişimde bulunması ve yaratıcı olmasına izin veren muhteşem bir kaynaktır. Ne var ki internet sürekli olarak değişmektedir ve çocuklarınızın teknolojiyi nasıl kullandıklarını takip etmek zor olabilir. Bazen çocuklarınızın sizden daha ileri teknik becerilere sahip olduklarını duşunebilirsiniz, fakat çocuklar ve gençler vine de hayatlarını çevrimiçi olarak yönetmek konusunda taysiye ve korumaya. Ihtiyaç duyarlar

Çocuklarınızın internette karşılaşabileceği sorunlar yaşlarına ve çevrimiçi faaliyetlerine bağlı olarak değişiklik gösterecektir. Potansiyel çevrimiçi riskleri bu dört kategori altında gruplandırdık.



çocuklarınız yaşa uygun olmayan, güvenilmez veya yasadışı içeriğe çevrimiçi olarak erişebilir. Çocuğunuzla ne tür içeriğin uygun olduğu ve neyin uygun olmadığı konusunda konuşun

# Davranış:

Çocuklar kendi davranışları nedeniyle risk altında olabilir. Diğer insanlara çevrimiçiyken saygı göstermeli ve arkada biraktıkları dilital ayakızı konusunda bilinçli olmanın yanı sıra, tanımadıkları insanlara çevrimiçi olarak kişisel bilgi. verme konusunda da dikkatli olmalidirlar.

Çocukların, edindikleri çevrimiçi arkadaşların her zaman kimliklen konusunda duruşt olmayabileceklerini anlamaları ve bir arkadaşın çevrimiçi bir hesaba eklenmesinden sonra onunla kişisel bilgiler paylaşmakta olabileceklerini anlamalan önemildir. Çoçuklar bunun yanı sıra zorbalıkta bulunabilecek veya onları kandilerine çekmek veya taciz etmek isteyebilecek insanlarla da karşılaşabilirler. Kendinizi ve çocuğunuzu, bu tür davranışlarda bulunan kullanıcıları rapor etme. veya engelleme konusunda bilgilendirin.

Gençler gizli üçretlendirme ve reklamlardan haberdar olmayabilir. Çocuğunuzu, kendinden açılır mesaj, spame-postalan engelleme konusunda teşvik edin ve onları ve kendinizi, mümkün durumlarda uygulama içi satın alımlar konusunda bilgilendirin

Çocuğunuzla internet kullanımı konusunda açık bir diyalog kurmak gerçekten çok yararlıdır. Nereden başlayacağınızı bilmiyor musunuz? Bu diyalog başlatıcı cümle tavsiyeleri yardımcı olabilir.















Şu anda ne yapabilirim?
Çocuğunuzla açık bir diyalog kurun ve onları, internet kullanımları hakkında size bilgi vermeleri konusunda teşvik edin: konuştukları kişiler, kullandıkları hizmetler ve yaşamakta olabilecekleri sorunlar gibi
🔲 Internetteyken çocuğunuz içiri olan sınırlar ve sizin beklentilerinizi belirlemek için aile düzeyinde bir anlayış geliştirin.
Çocuğunuza, rahatsız oldukları çevrimiçi içerik ile başa çıkmak için stratejiler gösterin – ekranı kapatmak, güvendikleri bir yetişkine durumu bildirmek ve çevrimiçi raporlama özelliklerini kullanmak gibi.
İstenmeyen içeriği bloke etmek için filtieleme yazılımları kullanmayı düşünün. Filtrelemenin yanı sıra, çocuğunuzla olan diyalogun ve internet kullanımları haklandaki bilginizin onları internet konusunda bilgilendirmek için etkili araçlar olduğunu unutmayın.
Cocuğunuzu, göndermeden önce düşünmeleri'konusunda teşvik edin. Çevrimiçi faaliyetler yalnızca sizi değil, diğerlerinin yaşamını da etkileyebilir. Çevrimiçi olarak gizli gönderilen içerik başkaları tarafından halka açık olarak paylaşılabilir ve sonsuza dek çevrimiçi olarak kalabilir.
Yasaları anlayın. İçerik indirme ve diğerleriyle paylaşma gibi bazı çevrimiçi davranışlar yasaları ihlal edici olabilir. Yasal hizmetler konusunda tavsiye vermek için hazırlıklı olun.
Popüler web siteleri ve hizmetlerde mevcut olan gizlilik ayarları ve raporlama özellikleri hakkında bilgilenin
Cocuğunuz çevrimiçi ola a ktaciz ediliyorsa, mevcut olan tüm kanıtları kaydedin ve bu olayı nereye rapor edebileceğinizi öğrenin, okul, hizmet sağlayıcısı veya yasaların çiğnenmesi durumunda polis teşkilatı gibi
Oyun ve uygulamaların yaşsınırları konusunda bilgi edinin, bunlar içeriğin düzey ve uygunluğunu göstermeye yardımcı olabilir. Aynı zamanda da diğer ebeveynlerin size yardımcı olabilecek değerlendirmeler sunup sunmadıklarını kontrol edin.
🔲 Çocuklarınızın çevrimiçi olarak yeni oyun veya web sitelerine üye olmak için kullanabilecekleri bir aile e-posta adresi edinin.
Cocukların zı, çevrimiçi olarak kişişel bilgilerini korumak için (mümkün olan yerleide) tam adları yerine takma adlar kullan maları ve her bir hesap için güçlü birer şifre belirlemeleri konusunda teşvik edin.
☐ Cihazlarda, kişisel bilgileri korumak amacıyla bir PIN veya şifre belirleyin.
Childret bültenimze: www.childnet.com

Küçük yaşta çocuklar için olan AKILLI Kurallarımızı veya Gençler için 5 İpucutru kullanarak çocuklarınızın çevrimiçi olarak nasıl güvende olaçaklarını öğrendiklerinden emin olun

#### Küçük yaşta çocuklar için 5 "SMART" (AKILLI) Kural:

Safe (Güvenli): Cevrimiçi sohbet veya bir şey gönderme sırasında kışı sel bilgiler vermemeye diklat edin. Kışı sel bilgilere e-posta adresiniz, telefon numaranız ve şifreniz de dahildir.

Meet (Buluşma): Yalnızca çevrimiği olarak iletişim kurduğunuz biriyle buluşmak tehlikeli olabilir. Bunu yalnızca ebeveyn veya baluanızin ziniyle ve bu durum ik bile yeririnzda bulunmaları koşuluyla yapın. Çevrimiği arkadaşların, onlarla uzun bir süredir konuşuyar olsanız bile hala yaban olar olduklarını unumayın.

Accepting (Kabulletmer: Tanımadığınız veya güvenmediğiniz insanlardan e-postalar ve mesajlar kabulletmek veya göndenilen dosyaları açmak sorunlara yol açabilir – virüs veya hos olmayan mesajlar sorulları açmak sorunlar

Reliable (Giivenilin): Çevrimiçi olan biri kim olduğu konusunda yalan söyleyebilir veya internette yeralan bilgiler doğru olmayabilir. Rilgileri, her zaman diğer web sitelerine, İstaplara bakarak veya bilen birine sorarak kontrol edin. Çevrimiçi olarak sohbet etmekten hüşlarıyorsanız, bunu yalnızca gerçek hayattaki arkadaşlarınız veya aile bireylerinizle yapmanız en iyisidir.

Tell (Anlatını: Biri veya bir şey sızı rahatsız ediyor veya endişelendiriyorsa veya sız veya tamıdığınız birinin çevrimiçi olarak rahatsız edilmesi soz konus uyşa, ebeveyninize, balsıcınıza veya güvendiğiniz bir yetişkine bunu anlatın.

#### Gençler için 5 İpucu:

Çevrimiçi itibannızı koruyun: çevrimiçi hizmetler tarafından sağlanan araçları kullanarak dijital ayakizinizi yönetin ve 'göndermeden önce düşünün'. Çevrimiçi olarak gönderilen içerik, halka açık olarak herkes tarafından paylaşılabilir.

Nereden yardım alabileceğinizi öğrenin: hizmet sağlayıcılarına nasıl raporlama yapacağınızı ve bloke ve silme araçlarını nasıl kullanacağınızı öğrenin. Sizi çevrimiçi olarak rahatsız eden bir durum meydana gelirse, bunu bildirmek için asta geç değildir.

Baskıya boyun eğmeyin: engelleme kabiliyetinizi kaybetmeniz kontrolü kaybetmenizanlamına gelir; gönderme düğmesine bir kere bastığınızda geri dönüş yoktur.

Kanunlara saygı duyun: gövenilir hizmetler kullanın ve istediğiniz müzik film ve TV içeriğineyasal yollardan nasıl erisebileceğinizi öğrenin.

Saynaklarınızı tanıyın: güvenilir içerikler kullanın ve diğer insanların çalışmalarını/fikirlerini kullanırken onların mülkiyet hakkına saygı duyun.

With support from:



Daha ayrıntılı tavsiye ve kaynaklar:§

www.childnet.com www.saferinternet.org.uk

Copyright © 2014 Childnet International







Jrdu

# انٹر نیٹ - ایک متاثر کن اور مثبت مقام

ائر نیٹ ایک قابل حرت وسید ہے جو بچوں اور نوجوانوں کو متحد ٹیوانس پر ایک دوسرے سے جڑنے، ایس میں بٹ چیٹ کرنے اور متعد طریقوں سے تخلیقی صائحیتوں کا ایل بناتا ہے، تاہم، اشرائیٹ پمیٹ بناتا رہتا ہے اور ٹرکھلوجی کے ستھٹل سے منطق آپ کے بچوں کی نتاز ہ ترین ضروریات کر پورا اکرنے کے قابل پونے کی وجہ سے ایک جیلنج ہو سکتا ہے۔ کبھی ٹمھی آپ کو ایسا لگ سکتا ہے کہ آپ کے بچوں کے پاس آپ سے بچتر تکارکی مہارت ہے، تاہم آن لائن اپنی زندگی کے نظم و نسق کے لیے اب بھی بچوں اور نوجودیوں کو مشورہ اور حفظت کی ضرورت ہے۔

ایسے ساتل جن سے آپ کا بچہ تاثر نیٹ پر سامنا کر سکتا ہے وہ ان کی حدوں اور آن لائن سو گرمیوں کے تعاقد سے مختف ہوں گئے، پم نے سکتہ ان لائن خطرات کو ان 4 ترجوں میں تقسیم کیا ہے۔

بھوں کے اپنے جسر ورجی ہے کہ وہ اپنی آن لائن سرگر می کے خود پر اور دیگر افراہ پر پونے والے انزانت سے اور انٹرانیٹ میں ان کے لریعہ بدائی جائے والی ٹیجال خا پرنٹ کے انر سے واقف ہوں۔ ان لائن خود کو کشام مصومی کرنا اسان ہے اور یہ اپد ہے کہ بچے اس بلت سے واقف ہوں کہ ان کے ذریعہ پوسٹ کی جائے والی محومات کون نیکھ ساتا ہے اور ممکد طور پر کون ان کا انداز اک کرماتا ہے۔ انٹرانیٹ اسٹممل کرکے وقت ٹجی محومات کو سطوط رکھا اور اسے اجابیوں کو افرام کہ کرنا ایم ہے۔ خیر مناسب کانٹوہ پیشامات، تصاویر اور اطرز صل کی اطلاع دیندگی کی ابدیت کے بائرے میں اپنے بچے سے بات کاریں اور یہ بھی جائیں کہ یہ کیسے ہو سکتا ہے۔

مورس بچوں کے لیے بعض آن لائن مواد مشلب نچن ہوتے ہیں اور نقصان نہ یا شرر رساں ہو سکتے ہیں۔ سوشل سٹیانیٹ ورک آن لائن گچہ ہاٹگ اور ویب سلٹس کے لریعہ نیکچے جلے اور استعمال کے جلے والے مواد کے آنے یہ برست ہے بچوں کے لیے ایج ہے کہ وہ آن لائن مواد کی مشروت پر خور کریں اور اس بلت سے واقف رہیں کہ یہ ضمیع نہیں بھی ہو سکتا ہے یا جانباری کے ساتھ لکھا گیا ہوسکتا ہے۔ اس طریقے سے مواد کا استعمال شروع کرنے کے لیے بچوں کو آپ کی مند کی ضرورت پر سکتی ہے۔ مصلف کی اجازت کے بچیر کلیں رائٹ مواد کا استعمال یا ڈاون لوڈنگ کے قلونی جو اقب ہو سکتے ہیں،

راہتہ کا رہا ہے۔ بوتا اہم ہے کہ ان لاتن بنائے گئے نئے دوست وہ نہیں ہو سکتے ہیں جسا کہ وہ دعوی کر رہے ہیں اور یہ کہ جب ایک بار کوئی دوست ان لائن ادائے کے دور دعوی کر رہے ہیں اور یہ کہ جب ایک بار کوئی دوست ان لائن ادائے ہے۔ ان کائن اراداری سوٹنگر کے دریدہ بھی آب ان سخومات کو اپنے خطبق سیٹ کی مکتے ہیں جن کو بر دوست بیکھ سکتا ہے۔ اگر آپ کو فکر سے کہ آپ کا بچہ کسی دیگر فرد کے جو سلسے خسی رابطہ میں ہے یا رہا ہے تو یہ ضروری ہے کہ آپ اس کی اطلاع Child Exploitation کے ذریعہ ان لائن خطتی مرکز کو نہی کی دیگر فرد کے جو سلسے خسی رابطہ میں ہے یا رہا ہے تو یہ ضروری ہے کہ آپ اس کی اطلاع Child Exploitation کے ذریعہ ان لائن خطتی مرکز کو نہی اس کی دیسے کو اس بات کی تاکید کریں کہ اگر کوئی اسے ان لائن ڈران دیسکتا ہے۔ ایسے بچے کو اس بات کی تاکید کریں کہ اگر کوئی اسے ان کا نہیں کو دیسے کی کہا ان لائن ڈران دیسکتا ہے۔ اس سے اس کو تکلیف کا احساس ہو یا آگر اس کے کسی دوست کو ڈر ایا دیسکتا ہے۔ ان اس کی اطلاع کسی معتد بڑے شخص کو دیسے کی کہا



ان کائی توجوان افراد کی راز داری اور قطت اندوزی کچھی کیھی انتہاری اور مار کیگٹ اسکیموں سے شکار ہو سکتی ہے جس کا مطلب نکانسٹ طور پر آن لائن بیسہ خرج کرنا بھی ہو سکتا ہے، مثلاً انہلی کیٹن کے اندر۔ اپنے بچوں کی حوصف افزائی کریں کہ وہ اپنی نجی معلومات کو راز انزای میں و کچیں، یہ سیکھیں کہ پاپ اور اسپار ای مل کیسے بلاگ کریں، اور آن لائن خریداری (in-app) کو کیسے بلد کریں، اور آن لائن فارم بھرتے وقت ایک فیلی ای میل ایڈریس استحمال کریں،

اپنے بچوں کے افارنیٹ کے استعمال سے متعلق ان سے کہا کو گفتگو کرنے کے حقیقی فائدے ہیں۔ کیا آپ کو معلوم نہیں ہے کہ کہاں سے شروع کریں؟ گاتگو شروع کونے سے مثطق یہ مشورے مدد کو سکتے ہیں۔

کرنے جا اور آن اان کے گرنا پیٹ کرنے ہیں

CH MICE





اس وقت میں کیا کر سکتا/سکتی ہوں؟
ا اپنے بچے کے ساتھ کھل کر واٹ کروں اور انہوں ان کے اناز ایٹ استعمال کے باوے میں انہ سے بات کرنے کے لیے ان کی حوصلہ افر انی باریں: ملک وہ بان سے بات گورہے ہیں، وہ سرائل میں کا وہ سامنا کر سکتے ہیں۔
🔲 انٹرنیٹ پر اپنے بچے کی جنون فائم کرنے کے تیے، اور اپنی امینوں سے مذخال ایک گھریاو معاہد نیاز کریں۔
ا اپنے بچے کو گئی بھی ایسے ان لائن مواد کا سابنا کرنے کے لیے جس سے وہ سلمین نہ یوں، حکمت صلی بٹائیں – جیسے کہ اسکرین اب کرنا، قابل اعتبار اور کو بٹانا اور ان لائن رپورٹ کی سپولٹ کا استعمال کرنا۔
🗖 خور مطلوبہ مواد کو باتک کرنے کیے لیے فالونگ سائٹ ویئر استحدل کرتے ہو۔ خور کریں۔ فالونگ کے علاوہ، یاد رکھیں کہ اپنے کے بھیے کے ساتھ گفتگو کرنا اور ان کے انٹرنیٹ کے استحدال میں شامل ہوتا دونوں انہیں افار فیٹ کے بارے میں محاو مات او ایم کے مؤافر طریقے ہیں۔
ا اپنے بچوں کی خوصلہ افرانی کریں کہ آپوسٹ کرانے سے پہلے خور کریں '۔ ان لائن میل صوف آپ ہی کو نہیں بلکہ توسروں کی زندگی کو بھی متاثر کر سکتا ہے۔ ان لائن خاب طور پر پوسٹ کیا گیا مواد دوسروں کے فریعہ عام کیا جا سکتا ہے اور بمیلہ کئے لیے وہ ان لائن رہ سکتا ہے۔
🗖 قاقوں کو سمچھوں کچھ ان لائن طرز عمل سے قانون کی خلاف ورزی ہو سکتی ہے مثلا گوئی مواد ڈاون ٹوڈ کرنے وقت یا توسروں کو اورام کرنے وقت قانونی سروسر کی سفارش کرنے کے قابلہ باقوں
🔲 معروف سائش اور سروسو میں سنتیاب ر ازداری سولٹگ اور وپورٹلگ فیچر سے واقعیت جاسل کاریز۔
🔲 اگر آن لائن آپ کے بچنے کو دخمکایا جا رہا ہے تو تمام دستیاب شوت کو منطوط کر اور اس بات کی معلومات عاصل کاروں کہ کیالی اس واقعہ کی سلائے بینی ہے ، مثلا اسکول میں یہ سروب غراج کلنتہ کو یا پوئس کو اگر کانوں کی خاتمہ ورزی کی گئی ہو۔
کیم اور الیٹی کیٹن کے قبے سنر کے ظامتے سے واقلیت حاصل کریں جس سے آپ کو موک کی سطح اور موزونیت کا پت لگتے میں مند مل سکتی ہے۔ مزید یہ دیکیوں کہ کہا دیگر واٹلین کی طرف سے آن لائن جائزے دستیاب ایس کاوذک یہ مندگار ڈاپٹ ہو سکتے ہیں
🔲 ایک ہمیٹی ای حل الٹرویس بندتیں جس کے اپ کا بچہ ان لائن نئے گیم اور ویب سائٹس میں سائل آپ کرتے وقت استعمال کار سرکاتا ہے۔
📄 اپنے بچوں کی حوصلہ افراض کروں کہ وہ اُن اکان مکمل دام کے بجانے اپنا عرامی لئم (اگر ممکن ہو) استعمال کروں۔ اُس سے ان کی لیعی مخومات کی حفاظت ہوگی، اور ہر انقارات کے اپنے ایک مستمام (اسٹر ونگ) یامورڈ عادان۔
میں یمار نے خبر تامہ (نیوز آئیاز ) میں سائل آپ کریں www.childnet.com.

ایندانی خس کے بچری کے لیے ہمارے SMART Rules (اسمارٹ بشواہش)، نوخین بچوں کے لیے 5 مشوروں کا استعمال کرکنے اس بلٹ کو یقینی بنانے میں مند کریں کہ آپ کے بچرں کو اس بلٹ کی معلومات ہو کہ کلیسے ان لائن محفوظ رہنا ہے۔

# ی عمر کے بچوں کے لیے 5 اسمارٹ ضوابط:

لوخیز عمر (19سسال سے کم) کے افراد کے لیے 5 مشورے:

With support from:









www.childnet.com www.saferinternet.org.uk

مزید مشوره اور وسائل:

Copyright © 2014 Childnet International







# Internet - một nơi đầy thú vị và tích cực

Internet là một nguồn tái nguyên buyết với cho phép trẻ em và thạth thiểu niên kết nói, giao bắp và sáng tạo theo nhiều cách khác nhàu, trên một loại các thiết tr. Tuy nhiên, internet luôn luôn biến đối, và khá nặng theo kip việc sử dụng công nghệ của con quý vị có thể là một thách thực. Đối khi, quý vị có thể cảm thấy rằng con quý vị có các kỳ năng kỳ thuật tắt hơn quý vị, tuy nhiên, trẻ em và thanh thiấu niên vẫn cần lợi khuyên và bảo vệ khi để cấp tại việc quần lý cuộc sống trực kuyển của chứng.

Các vận để ma con quy vị có thể gặp phải trên mạng internet sẽ thay đổi tuy theo tuổi tác và các noạt động trực tuyến của chung. Chung tôi đã nhom các nguy cơ trực tuyến biển ẩn vào 4 chuyển mục

#### Hành vi:

Trẻ cần phải nhân thức rằng họat động trực tuyến của chung có thể ánh hướng lên cả bản thân chung và người khác, và đầu vét kỳ thuật số mà chúng lào ra trên mạng internet. That để dàng khi cảm thấy và dạnh trên mạng trực tuyến và điều quan trọng là trẻ phải biệt được ai có thể xem, và có thể chia sẽ thống bịn mà chúng có thể đã đặng. Khi sử dụng internet, điều quan trọng là giữ thống bịn cả nhận sa loàn và không chia sẽ thống tin với người là. Thầo luận với cón quý vị về tâm quan trọng sửa việt báo các các cuộc tró chuyển, tin nhận, hình ảnh và không phù hợp và cách thức để có thể thực tiến việc báo các này.

#### Not dung:

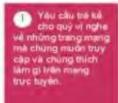
Mốt số nói dung trực tuyến không phủ hợp với trẻ và có thể gây tổn thương hoặc có hai. Điều này đúng đối với các nói dung được truy cấp và xem thông qua các mang xã hội, game trực tuyển, blog và các trang mang. Điều quan trong là trẻ cán nhậc được độ tin cây của tài liêu trực tuyển và nhận thực được rằng nội dung đó có thể không đúng hoặc bị việt xuyên tạc. Trẻ có thể cấn quy vị giúp đô khi chúng bất đầu đánh gia nội dung theo cách này. Có thể có hậu quả về pháp lý khi sử dụng hoặc tấi về nội dụng có bằn quyển mà không có sử cho pháp của tạc giả.

#### Địa chi liên lạc:

#### Thương mại hòa:

Quyển nêng tự và thủ vui của giới trẻ trên mang trực tuyển đôi khi có thể bị ảnh hưởng bởi các chương trịnh siệp thị và quảng cáo, mà cũng có thể có nghĩa là và tính tiểu hiện trực tuyển, ví dụ như trong các ứng dụng. Khuyến khích còn quy ví giờ biáo mặt thông tin cả nhiên của chúng, học cách chiến cả các pọp up và thư rác, tắt chức nàng mua trong ứng dụng trên các thiết bị nêu có thể, và sử dụng địa chí emai gia đình khi điển vào các mẫu trực tuyển.

Có những lợi thể thực sự trong việc duy tri một cuộc đối thoại cời mở với con quý vị về việc sứ dụng internet của chúng. Không chắc nên bắt đầu từ đầu? Những gợi ý bắt đầu cuộc trò chuyện có thể giúp quý vị.



Hid the ve viec chung gir en toen shu the nao tren mang truc tuyen. Chung dire ra shung lei khuyén gi che quy vi, va chung hoc durc những diệu đố từ đầu? Điều gi CK và điều gi không OK khi chie sé?

Hái trẻ xem liệu chung có biểt tim sự trọ giáp ở dâu hay không, tim lợi tr vẫn an toàn, các thiết lập bảo một ở đầu và cách báo các hoặc chặn đối với các dịch vụ mà chúng sự dụng.

Khuyên khich trê gica để mặc ni đại Ca le trê ca thể chỉ cho quy vị cách làm đều gi đo tác han trên màng trực tuyên hoặc chúng có thể có một người, ban mà sẽ được lợi từ sự quao đổ và hỏ trọ của chúng.

Hilly suy nghi và cách môi người sử dụng internet. Quy vị có thể làm gi họn nữa khi cũng nhau sử dụng internet? Có những họat đóng nào má quý vị có thể tần hưởng với từ cách mọt gia định?





# Tôi có thể làm gì bây giờ? Duy trì một cuốc đối thoại cói mở với con quý vị và khuyển khích chúng nói chuyển với quý vị về việc sử dụng internet của chúng; vì dụ chúng đạng nói chuyện với ai, các dịch vụ mà chúng đạng sử dụng, và bắt kỳ vẫn để mã chúng cổ thể đạng gặp phải. Tạo ra một thóa thuận gia định khí thiết lập các ranh giới dành cho con quý vị, và các kỳ vọng của quý vị khi lên mạng. Cung cấp cho con quý vị các chiến lược để đổi phỏ với bắt kỷ nội dung trực tuyến nào mà chúng tháy không thoái mái – như tắt màn hình, nói chuyện. với một người lớn mã chẳng tín tướng và sử dụng các cơ số bảo các trực tuyến Cân nhấc việc sử dụng phần mềm lọc để chân nội dung không mạng muốn. Ngoại cách lọc, hãy nhờ rằng việc thào luận với con quý vị, và tham gia vào việc sử dụng internet của chúng đều là những cách hiệu quả để giáo dục trẻ về internet. Khuyển khích con quý vị 'suy nghĩ trước khi đảng tiải. Các hành đồng trực tuyến có thể ảnh hưởng không chỉ tới bắn thâu mà còn ảnh hưởng tới cuộc sống của những người khác công khai chia sé, và có thể vẫn còn trure tuyên mãi mãi Hiểu pháp luật. Một số hành vi trực tuyển có thể vị phạm pháp luật, ví dụ như khi tài hoặc chia sẽ nội dụng với những người khác. Có khá năng giời thiệu các dịch vọ pháp lý Hãy tự làm quan với các thiết lập nêng tư và tính năng báo cáo có sắn trên các trang mạng và các dịch vụ phổ biển. Nếu con quý vị đạng bị bắt nat trực huyển, hãy lưu tắt cá các bằng chứng sẵn có và biết được nơi để thia các sự việc, Vị dụ như trường học, nhà cũng cấp địch vụ, hay cánh sát nếu vị phom pháp kiất. Hấy tư làm quan với sự xấp hạng độ tuổi đối với các game và ứng dụng mà có thể giúp nó: rở mức độ và tính phù hợp của nhi dung. Cũng xam thêm liêu các đánh giả trực tuyến có sắn từ các phu huynh khác hay không vì các đánh giả này có thể hữu ích. Lập một địa chi email gia định mà con quý vị có thể sử dụng khi đẳng kỳ các game và trang mạng trực tuyến mới. Khuyển khích con quý vị sử dụng nickname (khi có thể) thay vị họ tên của chúng trên mạng trực tuyển để biản vệ thông tin sử nhân của chúng, và tạo các mật khẩu an toán cho mọi tài khoản. Đặng kỳ nhân bản tin Childret của chúng tôi tại www.childnet.com.

Giúp đám bảo rằng con quý vị biết cách giữ an toàn trên mạng trực tuyến, bằng cách sử dụng các Quy Tắc SMART (THÔNG MINH) của chúng tôi dánh cho trẻ em ở đô tuổi tiểu học, hoặc 5 Lời Khuyên dánh cho Thanh Thiếu Niên.

#### 5 Quy Tắc SMART dành cho trẻ em ở độ tuổi tiểu học:

Safe (An toàn): Giữ vệ trườn bằng cách cắn thần không cũng cấp thống lin cá nhận khi quy vị đảng tró chuyện hoặc đẳng tài trực. Luyện, Thống lin cá nhận bọc gồm đại chỉ echal, và điện thoại và mặt thầu các tụch vị.

Meet (Gap go): Cito po in do mal quy yi chi mor likin kechruc tuyan bo tha ca aguy hilam. Citi fam mhir yay khi ca au cho phop bilin chi ma haye byuro chilan kee va tharn thi cai khi ha ca the ca mai. Hay rina rang lum be tura tuyan yan baba ili ngurat ka nguy ca khi nuy yi ili na chuyên yai ha fundi mat thai quan dali.

Accepting (Cháp nhận): Việc chạp nhận mọc Liệu thần, học mọ sac lập liệu hiệth ảm hoặc vận tran lệ những quyết quyết việt không miệt hoặc không mị tương có hiệ dẫn đần các vận để – unâng có hiệ dân đần các vận để – unâng có hiệ chiết việt hoặc từ nhận gây khố chiết.

Rehable (Datin tin cây). Một người nào để tiên màng bực tuyên có thể nơi để: về vực họ là si và thông tin nhại dimand có thể không dung Luôn lượn loàn tinh thông tinh bằng cách kim các thing màng thác nào sách với, hoặc hối si độ thiệt bắt. Nếu quý vị thính bố chuyên trọc tuyên, lốt nhất là chỉ lưo chuyên với bán bẻ và gia định ở thể giai thực của nhiệt.

Tell (Not chuyện): Nói sho chủ mẹ; người châm cóc hoặc một người lớn dàng lin cộy như số, ni đó, nobe điệu gi, đó shiến quy vị sám thấy shông thoặt mọi noác lo liêng, hoặc nếu quy vị hoặc sẽ đó quý vị biết dùng bị bắt hai trực tayến!

#### 5 Những Lời Khuyển dành cho Thanh Thiếu Niên:

Bao vệ danh tiếng trực tuyến của quỳ vị; sử dụng các cặng củ được cũng cấp bởi các dịch vụ trực biyến để quân lý các đầu vết kỳ thiất số của quỳ vị và huy nghĩ turốc khi đẳng tár. Nội dùng đẳng tại trực tuyến có thể tồn tại mái mái và có thể được chia sá công khui bối bắt cổ sử.

Biết nơi để tim sự giáp đố: hiểu được cách bảo các với các nhà quốc cấp dịch vụ cũng như sử dụng các công cụ chân và xóa. Nếu điều gi đó xáy ra tâm quý vị khô chịu trên mọng trực tuyến, không bao giờ quá muốn khi kế với ai đó.

Không tạo áp lực: nếu quý vị thiều kiếm chế thi quý vị đã mắt đi sư kiếm noặt: một khi quý vị đã nhận phím gán đi thi quý vị không thế lấy lại được:

Tổn trọng pháp luật: sử dụng các dịch vụ đảng tín cây và biết cách truy cập hợp chắp việc nhạc, phim và TV mà quy vị muốn

Shi nhận các nguồn của quý vị: sử dụng nói dụng đồng tin cây và nhỏ trá liện khi sử dụng sông trình y tưởng của người khác.

Tư vấn và các nguồn tài nguyên bổ sung:

www.childnet.com www.saferinternet.org.uk









Copyright © 2014 Children International







# Y rhyngrwyd - lle ysbrydoledig a phositif

Mae'r rhyngrwyd yn adnodd anhygoel sydd yn galluogi plant a phobl ifanc i gysylltu, cyfathrebu a bod yn greadigol mewn sawl ffordd wahanol, ar amrywiaeth o ddyfeisiau. Er hynny, mae'r rhyngrwyd yn wastad yn newid, ac mae cadw'n ymwybodol o ddefnydd eich plentyn o dechnoleg yn gallu bod yn sialens. Efallai eich bod yn teimlo weithiau fel bod eich plant efo sgiliau technegol gwell nag chifthau, fodd bynnag mae plant a phobl ifanc yn parhau i fod angen cyngor ac amddiffyniad pan ddaw i reoli'u bywydau ar-lein.

Bydd y materion gall eich plentyn ddod ar eu traws ar y rhyngrwyd yn amrywio yn dibynnu ar eu hoedran a'u gweithgareddau ar-lein Rydyrn wedi rhoi'r potensial risgiau ar-lein yma i mewn i 4 categori.



#### Cynnwys:

Gall cynnwys sydd yn amhriodol i oedran, annibynadwy, neu anghyfreithlon fod ar gael i'ch plant ar-lein. Siaradwch â'ch plentyn am ba gynnwys sydd yn briodol a beth sydd yn amhriodol.



#### Ymddygiad:

Gall plant fod mewn perygl oherwydd ymddygiad eu hunain. Mae angen iddynt ddangos parch i bobl eraill ar-lein ac i fod yn bwyllog o roi gwybodaeth bersonol i'r bobl nad ydynt yn adnabod ar-lein, yn ogystal â bod yn ymwybodol o'r ôl-troed digidol maent yn ei adael.



#### Cyswllt:

Mae'n bwysig i blant sylweddoll efallai nad yw ffrindiau newydd maent wedi cyfarfod ar-lein yn pwy maen nhw'n ddweud ydynt, ac unwaith bydd ffrind yn cael ei ychwanegu i gyfrif ar-lein, efallai eich bod yn rhannu gwybodaeth bersonol gyda nhw. Yn ychwanegol i hyn, gall plant gael eu cysylltu gan fwliod neu bobl sydd yn paratoi i bwrpas rhyw neu'n ceisio cam-drin.



#### Masnacheiddiwch:

Gall poblifanc fod yn anymwybodol o gostau cudd a hysbyseblon. Anogwch eich plentyn i flocio hysbysebion naid (popups), e-bost sbam a'u gwneud nhw a chithau yn ymwybodol o brynu o fewn apiau ar ddyfeisiau ble'n bosib.

Mae yna gwir fanteision i gadw deialog agored â'ch plentyn am eu defnydd o'r rhyngrwyd. Ddim yn siŵr ble i gychwyn? Gall yr awgrymiadau yma ar sut i gychwyn trafodaeth helpu.



Gofyrnwch
Iddynt sur
maent yn aros yn
ddiogel ar lein. Pa
awgrymadau sydd
ganddynt i dii, a ble
dysgwyd hyn i Beth
sym iawn a beth
sydd ddim yn iawn i
rannu?

Gofynnwch isdynt a ydynt yr gwybod ble i fynd am help, ble i ddrganfod y cyngor diogelwch, gnsodiadaii preifatrwydd a sut i adrodd neu flocio ar y gwasanaethau mien nhw'n defnyddio.

A shegurithm in helpu in hywuni. Efallar gallent ddangas i chri sut i wheud i hywboth gwell ar-lein neu enllai bod garddynt ffina fyddan buddio a'u cymarth a chemogaeth.

Meddyliwch am au mae pawb yn defnyddio'i rhyng wyd. Beth arall gallech chi wheud i ddefnyddio'r ihyngrwyd elodd gilydd? Ces yna weithgareddau gallech chi fwynhau. fei reulu)





В	eth allaf i wneud rŵan hyn?
	Cardwidelalog agoted gydaich plentyn a'u hannog i siarad gydaichi am eu defnydd rhyngrwyd; er esiampl pwly maen nnw'n siarad a nhw, gwasanaethau maent yn ei ddefnyddio, ac unrhyw faterion gallent fod yn wynebu.
	Creu cytundeb teuluci i setydiu ffiniauch plant, a'ch disgwylladau, pan ar y rhyngrwyd
	Rhowd strategaethau ich plant i ymdopung und viv gynnwys at-lein nad ydynt yn gyffyrddus â nhw - fel diffodd y sgilin, dweud wrth pedolyn maent yn ymddiried ynddiynt a defnyddio cyfleusterau adrodd ar fein.
	vstyried defnygate meddulwedd hidlo i flosio cynnwys digroeso. Yn ychwanegol i hidlo, cofiwch fod trafodaeth gyda'ch clentyn: a chymryd than gyda'u defnydd o'r rhyngrwyd, yn ddwy ffordd effeithiol o'u haddysgu am y rhyngrwyd.
	Anogwith eleb-plentyn i fleddwl cyn postio. Mae gwelffriediadau ar-lein yn gallu cael effaifh, nid yn unig amach chi eleb hun, ond ar fwyddau eralli. Gall cynnwys sydd yn cael ei bostio yn breifat ar-lein gael ei rannu yn gyhpeddus gan erall, a gallai aros ai-lein am byth.
	Deallwich y gyfaith. Efallai God ceth ymddygad ar lein yn torif gyfaith, er eslampl wrth lawfwytho neu ninnu cynrwys ag eralli. Gwnewch yn sŵr y gallwich chi awgyrfiu gwasanaethau cyfreithiol.
	Ymgyfarwyddwch eich Nun gyda'r gosodiadau preifatrwydd a nodweddion adrodd sydd ar gael ar wefarnau a gwasennethau poblogaidd
	Os yw'ch plentyn yn caet al fwlie ar-lein, cadwch bob tystiolaeth sydd ar gael a bod yn ymwybodol ble i adreidd y digwyddiad, er esampi l'i ysgol, darparwr gwasanaeth, neu'r heddiu os yw cyfaith wedi'i thom
	Vmgydarwyddwch elch hun gydar radid oedian ar gyfer gemau ac aplau sydd yn gallu helpu dangos lefel a phriodoldeb y cynnwys. Hefyd, chwilliwch pa adolygiadau ar lein sydd ar gael gan denl erall, gan y gallai'r rhain fod yn ddefnyddiol
	Creu cyfeiriad e-bost feulu gall eich plentyn ddefnyddio wrth golrestiun gemau'r gwefannau newydd an lein.
	Anogwich eich plant i dostryddio llyserwau (blein bosib) yn lle dethyddioù nerw llawn ar-lein, i arudditfyn gwybodaeth bersonol. a chydu cyffineiriau cyffi bob cyfrif
	Gosodwich Bitvineu gyffinair æ ddyfeliuau i helpu amddiffyn gwybodaeth bersonol.
500	offestrycham ten cylchlythyr Childher ar www.chilldnet.com.

Helpwich storhau bod etch plentyn yn ymwybodol o sut I aros yn didogel ar lein, wrth ddefryddio ein Rheolau i Blant Oedran Cynradd, neu 5 Awgrym Traf yn eu Harddegsu.

#### 5 Rheol i Blant Oedran Cynradd:

Safe (Diografic Calvini Adopte in the product of motivor become a weather motivor become an aware product of the motivor become weather the motivor with a way to the Lebest motivor was a firm of the calviniant.

Meet (Cylariod): Same value of a thyrium hey? It meet is easy a now in the property of the pro

Accepting (Declyin): Sail declyin e-bird, negleseum, hediagot selling delived from the implementary region on mobile in a worth so proportion in which are selling to proportion of the control of the co

Retable (Dibynadyry): that is progressive at dain in lowest the control of the co

Tell (Dweed): Direct with destination results of some in smallner and option you if your ched it wheth, you will easily it destinates and office of the sound of

# Cyngor pellach ac adnoddau:

www.childnet.com www.saferinternet.org.uk

#### 5 Awgrym i rai yn eu Harddegau:

Amddiffyn dy enw da ar Jein: defnyddia'r offer io'n cael ei odargar û gan wasanaethau ar lein i reoll dy ollon froeg digidol afneddwl cyn i'n bottlo. Gall cynnwys sy'n cael ei bostlo ar lein fod yno an dyth a gallai cael ei rannu'n gyhoeddus gan unrhyw un.

Gwybod ble i ddarganfod help: deall sut i agrood i ddarparwyr gwasanaith a defnyddio offer Electio a cilles. Os ywr nywbeth yn digwydd ar lein sydd yn dyofidio, riid yw byth yn thy hwyr i i'i ddweisd wrth bywur.

Paid ildio fr pwysautod wyt ti'r colli dy atalad fi wedicoill iheolaeth: unwaith i ti bwysor ytru thywbeth nid bas postbel gym yd yn ôl.

Parchu'r gyfraith: defnyddia wasanaethau dibynadwy a gwybod iuf. I gael mynediad cyfleithfol i'r gerddoriaeth, ffilm a theledu ff eisau.

Cydnabod dy ffynonellau: defnyddia gynrwys dibynadwy a diofia rhoi ciedyd wrth ddefnyddio gwylthysynladau pobl efaill



Copyright © 2014 Childret International